



HANDLEIDING SOCIALE REKENINGEN

INHOUD

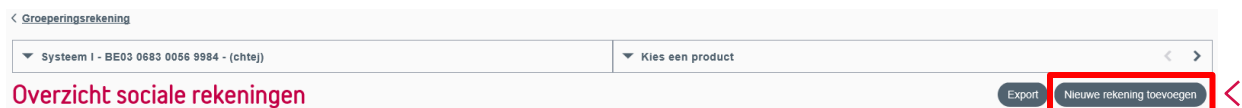
Quick start: U wilt een sociale rekening openen/wijzigen/vereffenen.....	3
Openen van een rekening.	4
1. Openen van een rekening Systeem I – Sociale bijstandsrekening.	4
2. Openen van een rekening Budgetbeheer – Schuldbemiddeling.	12
3. Openen van enkel een afnamerekening.	20
4. Wijzigen van een rekening.....	22
5. Vereffenen van een rekening.....	23
6. Elektronisch tekenen van een opening van een sociale rekening.....	25
7. Export van de individuele rekening en gelinkt aan een groeperingsrekening.....	31




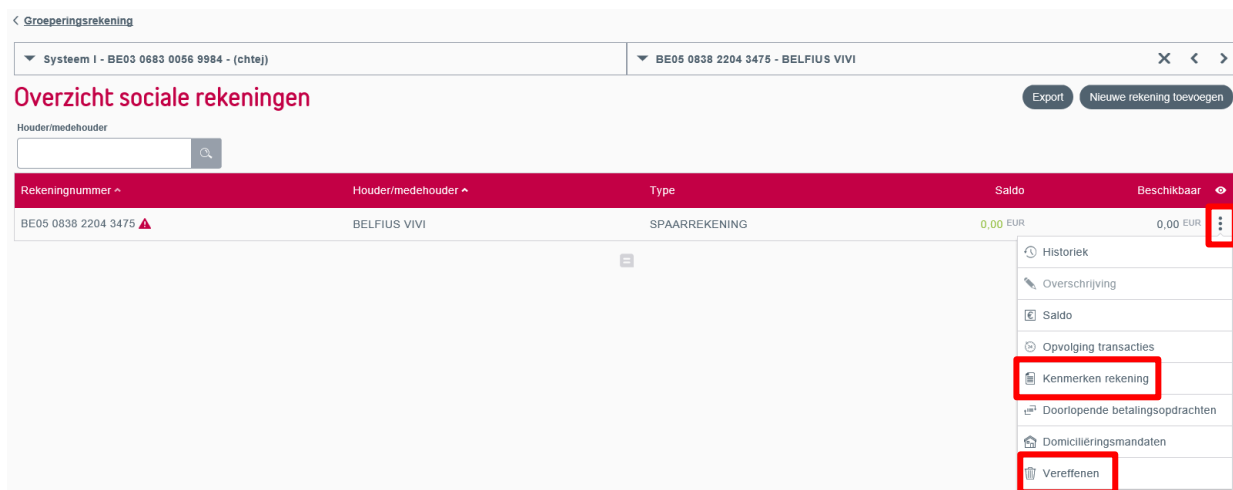
QUICK START: U WILT EEN SOCIALE REKENING OPENEN / WIJZIGEN / VEREFFENEN

Systeem I	p4
Sociale Bijstandsrekening	p4
Schuldbemiddeling	p12
Budgetbeheer	p12
Afnamerekening	p20

Om een sociale rekening te openen, wijzigen of vereffenen gaat u naar "Producten – Sociale rekeningen – overzicht". Bovenaan kiest u de juiste groeperingsrekening. Rechts kunt u klikken op "Nieuwe rekening toevoegen" om een rekening te openen.



Onder overzicht sociale rekeningen krijgt u de individuele rekeningen die gekoppeld zijn aan de geselecteerde groeperingsrekening. U kan ook bovenaan bij "Kies een product" een individuele rekening selecteren. Achteraan de rekening kunt u, via het icoon , kiezen voor "Vereffenen" om de rekeningen te liquideren en voor "Kenmerken rekening" om de rekening te wijzigen.





OPENEN VAN EEN REKENING

1. Openen van een rekening Systeem I - Sociale bijstandsrekening

Om een rekening te openen, klikt u op "Nieuwe rekening toevoegen".

Hier kiest u het type rekening (betaalrekening/spaarrekening/betaalrekening en spaarrekening).

Onderaan vindt u een link naar de "Informatiefiche over de depositobescherming".

Als u "Spaarrekening" aanklikt, krijgt u ook een link naar de "Productfiche : essentiële Spaardersinformatie".

U klikt daarna op “Houder” en kiest de fiscale woonplaats. (Via het icoon krijgt u meer informatie hierover.) Daarna identificeert u de klant ofwel door de identiteitskaart in te lezen ofwel door de gegevens manueel in te vullen. Om de identiteitskaart in te lezen, dient de kaartlezer geconnecteerd te zijn. Alle gegevens worden automatisch ingevuld, behalve de burgerlijke staat en de uitbreiding burgerlijke staat, moeten aangepast worden. Indien het adres niet correct is, kan dit ook gewijzigd worden.

Nieuwe rekening toevoegen
Houder

Fiscale woonplaats ⓘ

België

Andere

Identificatiegegevens

Identiteitskaart inlezen

Manueel invullen

< Type

Medehouder

U klikt daarna op “Medehouder”. Hier kunt u aangeven of de rekening nog een medehouder heeft of niet. Indien er geen medehouder is, duidt u het vakje niet aan en klikt u op “Agentschap”.

Nieuwe rekening toevoegen
Medehouder

☐ Deze rekening heeft nog een medehouder

< Houder

Agentschap

Indien er wel een medehouder is, duidt u het vakje aan en moet u deze medehouder ook identificeren ofwel via de identiteitskaart ofwel door de gegevens manueel in te vullen.

Nieuwe rekening toevoegen
Medehouder

☒ Deze rekening heeft nog een medehouder

Fiscale woonplaats

België

Andere

Identificatiegegevens

Identiteitskaart inlezen

Manueel invullen

< Houder

Agentschap

Indien de houder gehuwd of wettelijk samenwonend is, zal er onderaan "Partner" verschijnen. Indien er geen medehouder is, vinkt u het vakje niet aan en klikt u op "Partner".

Nieuwe rekening toevoegen
Medehouder

☐ Deze rekening heeft nog een medehouder

< Houder

Partner

Hier moet de naam en voornaam, alsook het geslacht en de geboortedatum van de partner ingegeven worden. Daarna klikt u op “Agentschap”.

Nieuwe rekening toevoegen
Partner

Identificatiegegevens

Naam

Voornaam

Andere voornamen

Geslacht

Man

Vrouw

Geboortedatum

DD/MM/JJJJ

< Medehouder

Agentschap

Indien er wel een medehouder is, moet u deze identificeren ofwel via de identiteitskaart ofwel door de gegevens manueel in te vullen. Indien deze medehouder tevens de partner is, moet dit eveneens aangeduid worden. Daarna klikt u op “Agentschap”.

Nieuwe rekening toevoegen
Medehouder

☒ Deze rekening heeft nog een medehouder

☐ Deze medehouder is tevens mijn partner

Fiscale woonplaats

België

Andere

Identificatiegegevens

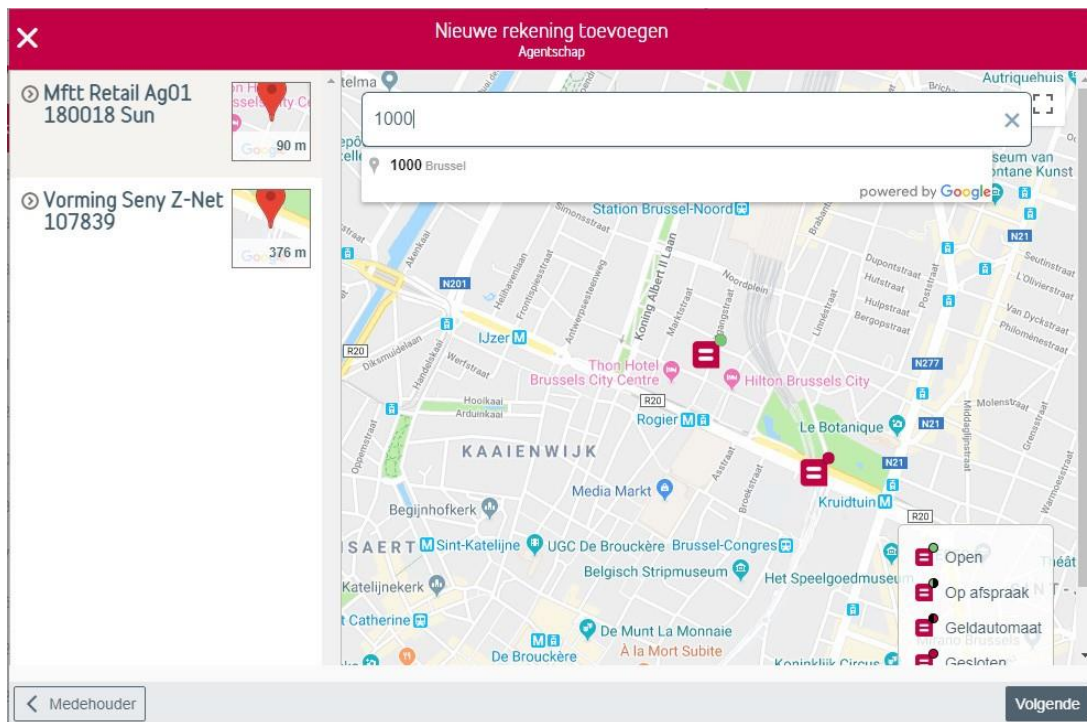
Identiteitskaart inlezen

Manueel invullen

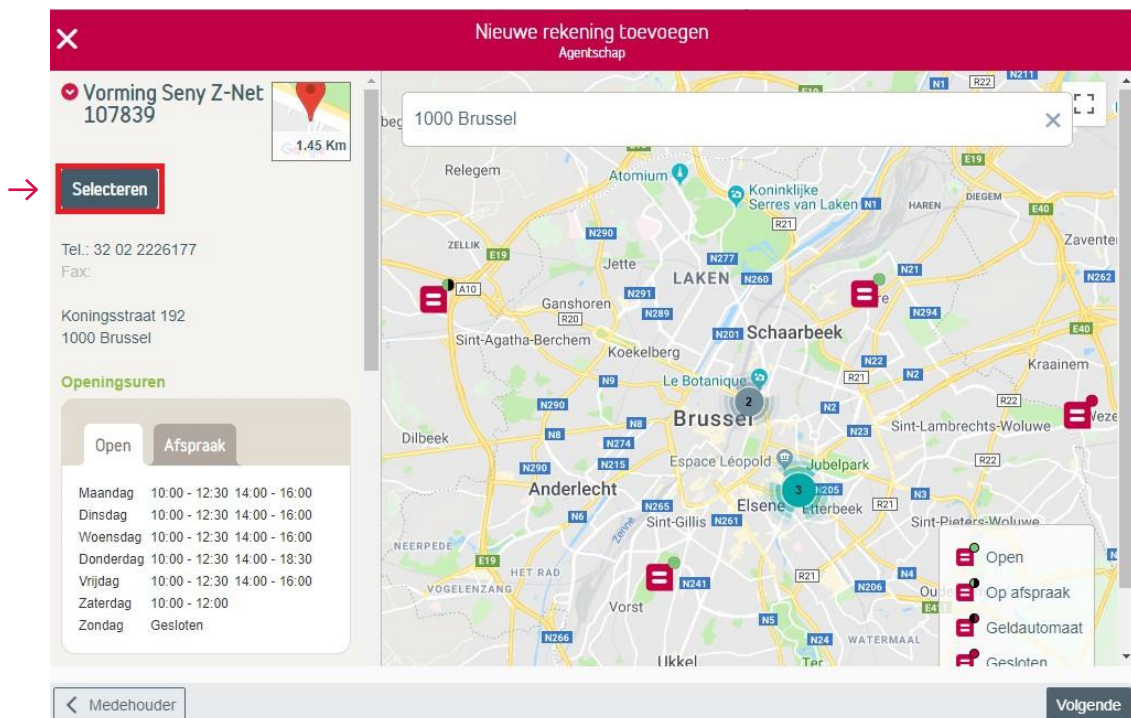
< Houder

Agentschap

U kunt een agentschap in de buurt zoeken door de postcode of de gemeente in te vullen. Links zal er een lijst van agentschappen verschijnen.



U selecteert een agentschap door erop te klikken. Meer informatie over het agentschap verschijnt. U klikt daarna op "Selecteren" en "Volgende".



Het gekozen agentschap verschijnt. U kan dit eventueel nog wijzigen.


 **Nieuwe rekening toevoegen**
Agentschap

Gekozen kantoor
VORMING SENY Z-NET 107839
KONINGSSTRAAT 192
1000 BRUSSEL

Wijzigen

U bepaalt de wijze waarop u de aanvraag van de opening van de rekening tekent. Dit kan elektronisch of via het papieren document. Een elektronische handtekening heeft al voordeel dat de rekening onmiddellijk gedeblokkeerd wordt en de rekening onmiddellijk kan gebruikt worden. Er moet geen aanvraag in papier meer doorgestuurd worden naar Belfius Bank, tenzij de klant manueel werd geïdentificeerd. In dit geval vragen we nog steeds een kopie van de identiteitskaart.

Bij de keuze elektronische handtekening moet u geconnecteerd aangemeld zijn en moet(en) de houder(s) van de rekening in het bezit zijn van de pincode die gelinkt is aan de eigen E-ID.

 **Nieuwe rekening**
Type ondertekening

☒ Elektronische handtekening

Voor meer informatie over elektronische handtekening, klik [hier](#).
Minstens één mogelijke ondertekenaar bezit geen kaart voor BelfiusWeb of BelfiusWeb@isabel en tekent door middel van zijn e-id ?
Kies 'Elektronische handtekening' en vergewis er u van dat de personen die met hun e-id zullen tekenen hun pincode kennen.

☐ Handtekening op papieren document

Als u kiest voor "Handtekening op papieren document" moet het document afgedrukt en ondertekend worden door de bevoegde ondertekenaars vooraleer het opgestuurd wordt naar de bank om de aanvraag verder te behandelen.

← Waarborg

Samenvatting

Als u op "Samenvatting" klikt, krijgt u een overzicht van alle gegevens. U kan deze hier nog aanpassen. Alvorens u het document kunt tekenen, moet onderstaande verklaring aangevinkt worden.

Reglementen
[Informatiefiche over de depositobescherming](#)
[Informatiedocument betreffende de vergoedingen](#)
[Algemeen Reglement der Verrichtingen](#)

☒ Ik verklaar de bovenstaande documenten ter beschikking gesteld te hebben van de houder(s) van de rekening(en).

Document tekenen

Indien u kiest om de documenten elektronisch te tekenen, klikt u op "Document tekenen".

X

Nieuwe rekening
Teken

De onderstaande nieuwe rekening(en) werd(en) geblokkeerd aangemaakt tot de aanvraag door alle ondertekenaars elektronisch werd getekend
BE74 0838 2839 0107

Documenten aan Belfius Bank te bezorgen.

Adresbewijs ⓘ

Kopie van de geldige identiteitskaart(en) (recto-verso)

Documenten andere dan openings-/identificatiedocument gelieve steeds het rekeningnummer te vermelden op die documenten.
Voor een snelle verwerking stuurt u bij voorkeur de gescande documenten door via e-mail naar sociale-rekeningen@belfius.be.

Gelieve op onderstaande button "Document tekenen" te klikken.

Document tekenen

U komt direct in het scherm terecht waar u de documenten kan tekenen. (zie procedure Elektronische handtekening)

X

Document tekenen
Opening sociale rekening

Aanmaakdatum 01/07/2019	Documenttype Opening sociale rekening	Vervaldatum 31/07/2019	Status Te ondertekenen
Houder/Benaming test Wendy	Aangemaakt door GUY LJ HENDRICX		

Producten in aanvraag

Te tekenen door

HENDRICX GUY LJ

Aanmaakdatum	Documenttype	Houder/Benaming	Status	
01/07/2019	Opening sociale rekening	test Wendy	Te ondertekenen	⋮
01/07/2019	Identificatiefiche klant	test Wendy	Te ondertekenen	⋮

Indien u kiest voor “Handtekening op papieren document” krijgt u de mogelijkheid om de documenten te downloaden. Het contract kan nu ondertekend worden door de houder, medehouder en door de instelling op de aangegeven plaats. De getekende documenten verstuurt u naar sociale- rekeningen@belfius.be. Er staat ook vermeld welke andere documenten u eveneens moet meesturen.

X

Nieuwe rekening
Tekenen

De onderstaande nieuwe rekening(en) werd(en) geblokkeerd aangemaakt tot de aanvraag opgestuurd en gevalideerd werd door Belfius Bank
BE85 0838 2839 0006

Documenten aan Belfius Bank te bezorgen.

Openingsdocument en/of identificatiedocument(en)

Adresbewijs ①

Kopie van de geldige identiteitskaart(en) (recto-verso)

Documenten andere dan openings-/identificatiedocument gelieve steeds het rekeningnummer te vermelden op die documenten.
Voor een snelle verwerking stuurt u bij voorkeur de gescande documenten door via e-mail naar sociale-rekeningen@belfius.be.

Document downloaden

Indien u op “Document downloaden” klikt, krijgt u een scherm met onderstaande melding:

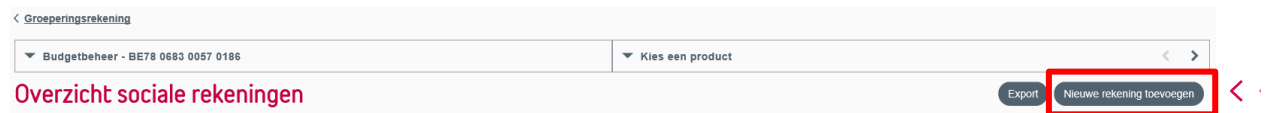
Uw document werd succesvol
gedownload

X

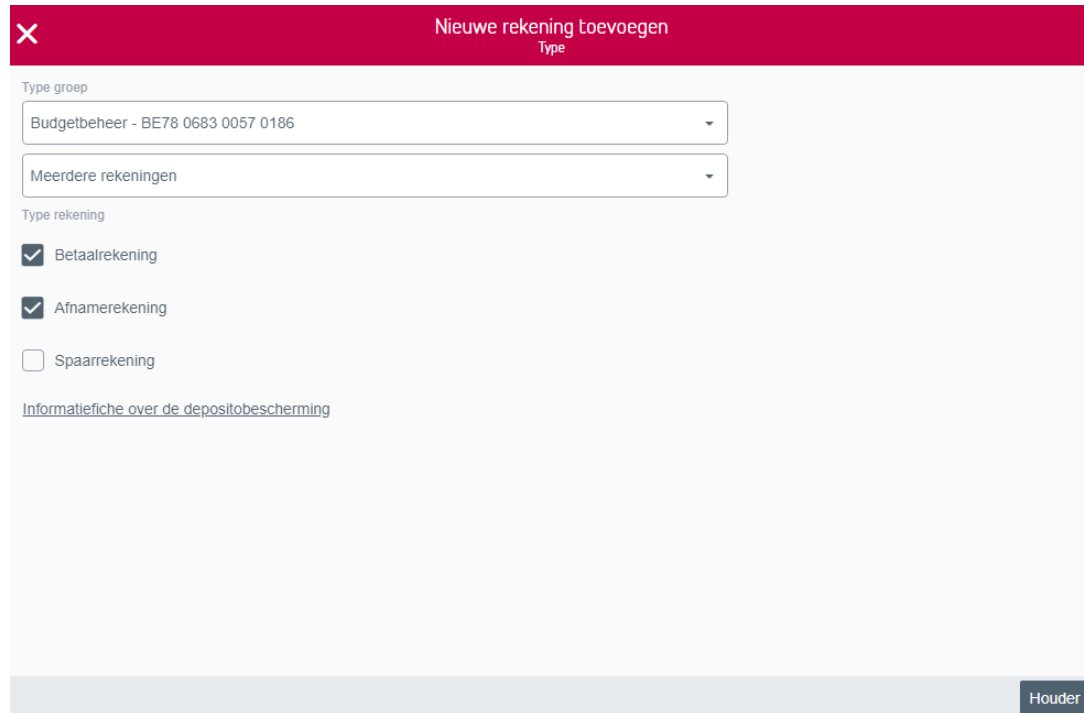
Het document werd succesvol gedownload.
Indien het downloaden niet is gelukt, gelieve
een manueel document te vervullen en
op te sturen via mail naar sociale-
rekeningen@belfius.be.

2. Openen van een rekening Budgetbeheer – Schuldbemiddeling

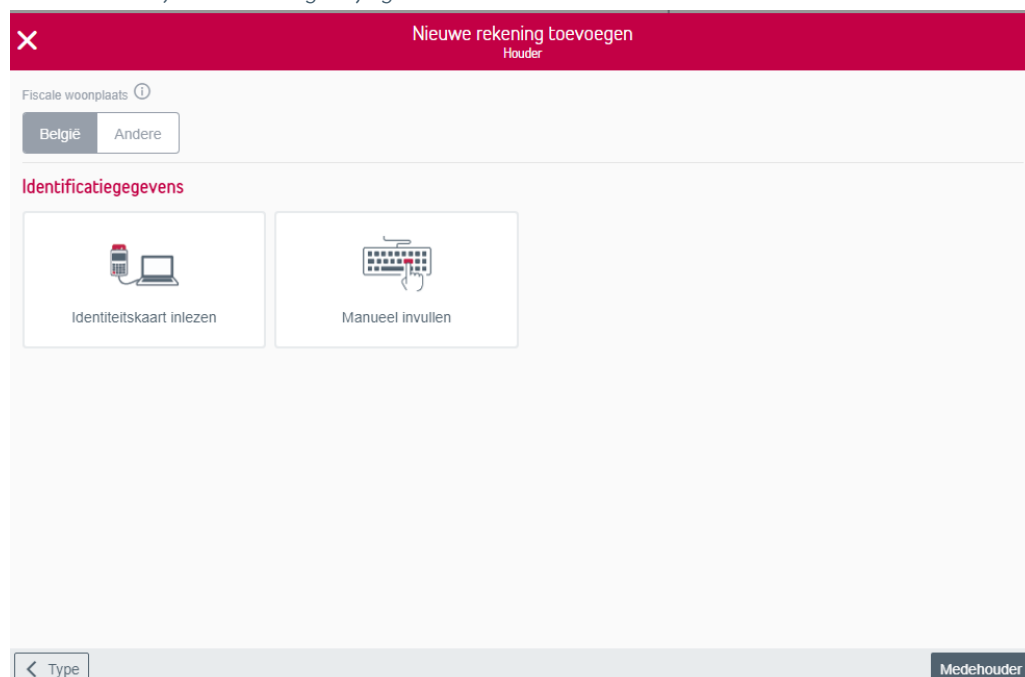
Om een rekening te openen, klikt u op “Nieuwe rekening toevoegen”.



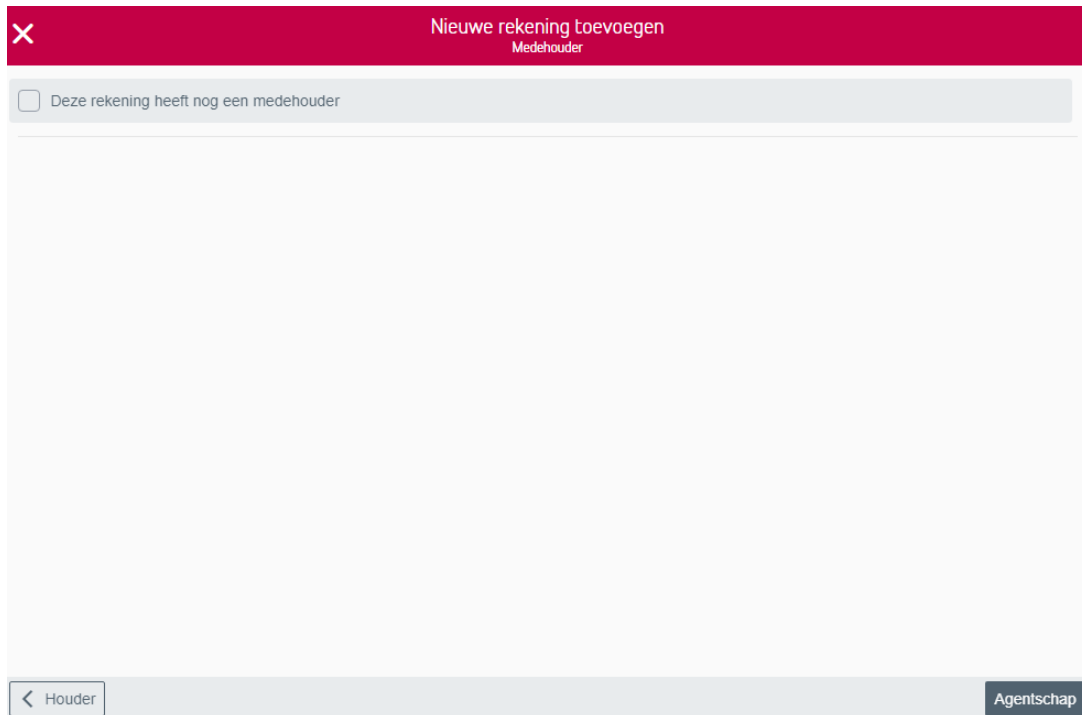
Hier kiest u het type rekening (betaalrekening, spaarrekening, betaalrekening en afnamerekening, betaalrekening en spaarrekening of betaalrekening, afnamerekening en spaarrekening). Indien u alleen een afnamerekening wil openen: zie punt 2.3. Openen van enkel een afnamerekening



U klikt daarna op “Houder” en kiest de fiscale woonplaats. (Via het icoon ⓘ krijgt u meer informatie hierover.) Daarna identificeert u de klant ofwel door de identiteitskaart in te lezen ofwel door de gegevens manueel in te vullen. Om de identiteitskaart in te lezen, dient de kaartlezer geconnecteerd te zijn. Alle gegevens worden automatisch ingevuld, behalve de burgerlijke staat en de uitbreiding burgerlijke staat, moeten aangepast worden. Indien het adres niet correct is, kan dit ook gewijzigd worden.



U klikt daarna op “Medehouder”. Hier kunt u aanduiden of de rekening nog een medehouder heeft of niet.
Indien er geen medehouder is, duidt u het vakje niet aan en klikt u op “Agentschap”.

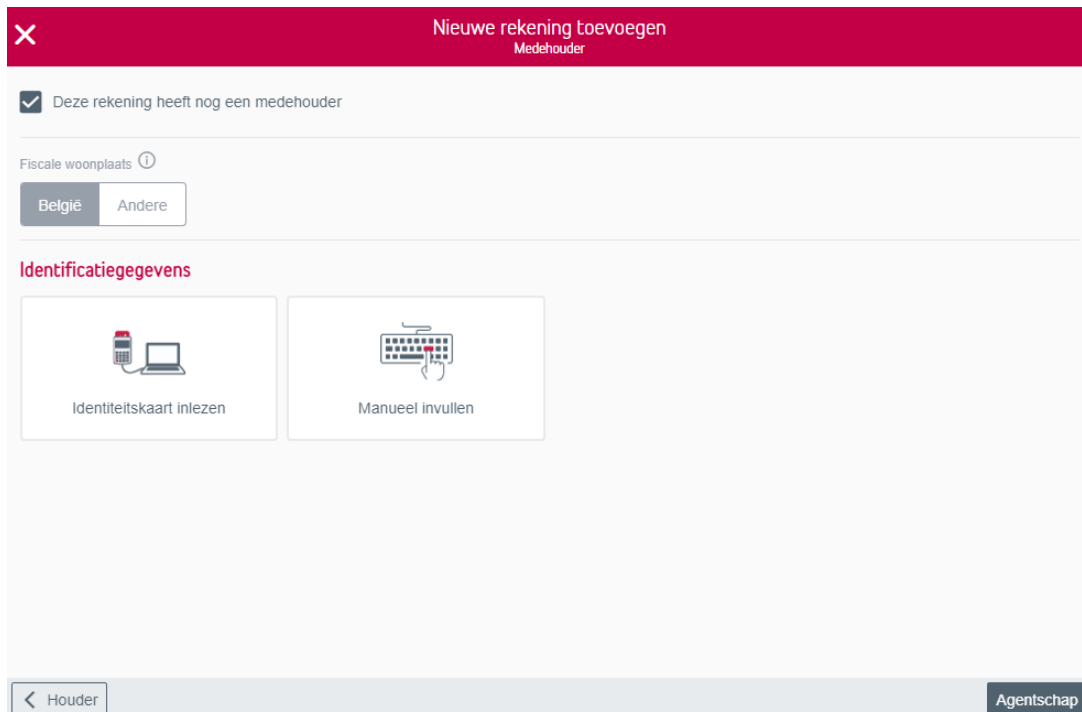


Nieuwe rekening toevoegen
Medehouder

☐ Deze rekening heeft nog een medehouder

< Houder Agentschap

Indien er wel een medehouder is, duidt u het vakje aan en moet u deze medehouder ook identificeren ofwel via de identiteitskaart ofwel door de gegevens manueel in te vullen.



Nieuwe rekening toevoegen
Medehouder

☒ Deze rekening heeft nog een medehouder

Fiscale woonplaats ⓘ


België Andere

Identificatiegegevens

Identiteitskaart inlezen Manueel invullen

< Houder Agentschap

Indien de houder gehuwd of wettelijk samenwonend is, zal er onderaan "Partner" verschijnen. Indien er geen medehouder is, vinkt u het vakje niet aan en klikt u op "Partner".


 Nieuwe rekening toevoegen
Medehouder

☐ Deze rekening heeft nog een medehouder

< Houder

Partner

Hier moet de naam en voornaam, alsook het geslacht en de geboortedatum van de partner ingegeven worden. Daarna klikt u op "Agentschap".

 Nieuwe rekening toevoegen
Partner

Identificatiegegevens

Naam

Voornaam

Andere voornamen


Geslacht

Man

Vrouw

Geboortedatum

DD/MM/JJJJ



< Medehouder

Agentschap

Indien er wel een medehouder is, moet u deze identificeren ofwel via de identiteitskaart ofwel door de gegevens manueel in te vullen. Indien deze medehouder tevens de partner is, moet dit eveneens aangeduid worden. Daarna klikt u op “Agentschap”.

Nieuwe rekening toevoegen
Medehouder


☒ Deze rekening heeft nog een medehouder


☐ Deze medehouder is tevens mijn partner

Fiscale woonplaats ¹

BelgiëAndere

Identificatiegegevens


Identiteitskaart inlezen


Manueel invullen

Houder


Agentschap

U kunt een agentschap in de buurt zoeken door de postcode of de gemeente in te vullen.


Links zal er een lijst van agentschappen verschijnen.

Nieuwe rekening toevoegen
Agentschap

Mfft Retail Ag01
180018 Sun


90 m

Vorming Seny Z-Net
107839


376 m

1000

X

1000 Brussel

Station Brussel-Noord

Thon Hotel
Brussels City Centre

Hilton Brussels City

Rogier

Le Botanique

Kruidtuin

Open

Op afspraak

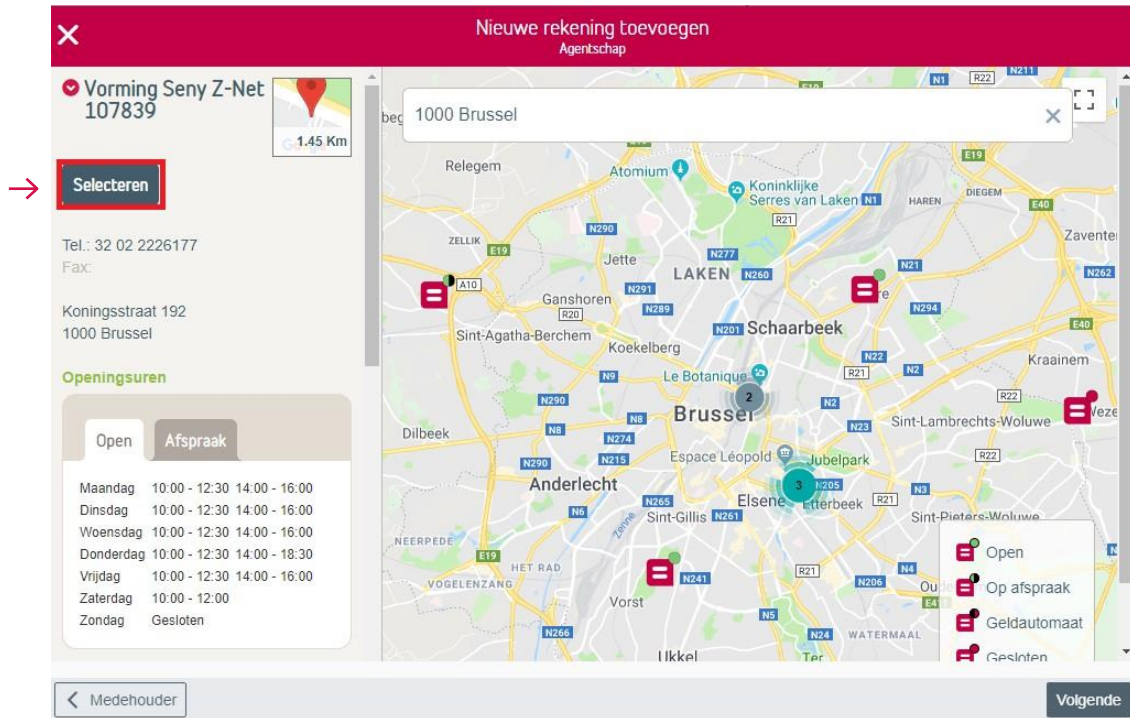
Geldautomaat

Gesloten

Medehouder

Volgende

U selecteert een agentschap door erop te klikken. Meer informatie over het agentschap verschijnt. U klikt daarna op "Selecteren" en "Volgende".



Nieuwe rekening toevoegen
Agentschap

Vorming Seny Z-Net 107839

Tel.: 32 02 2226177
Fax:

Koningsstraat 192
1000 Brussel

Openingsuren

	Open	Afspraak
Maandag	10:00 - 12:30 14:00 - 16:00	
Dinsdag	10:00 - 12:30 14:00 - 16:00	
Woensdag	10:00 - 12:30 14:00 - 16:00	
Donderdag	10:00 - 12:30 14:00 - 18:30	
Vrijdag	10:00 - 12:30 14:00 - 16:00	
Zaterdag	10:00 - 12:00	
Zondag	Gesloten	

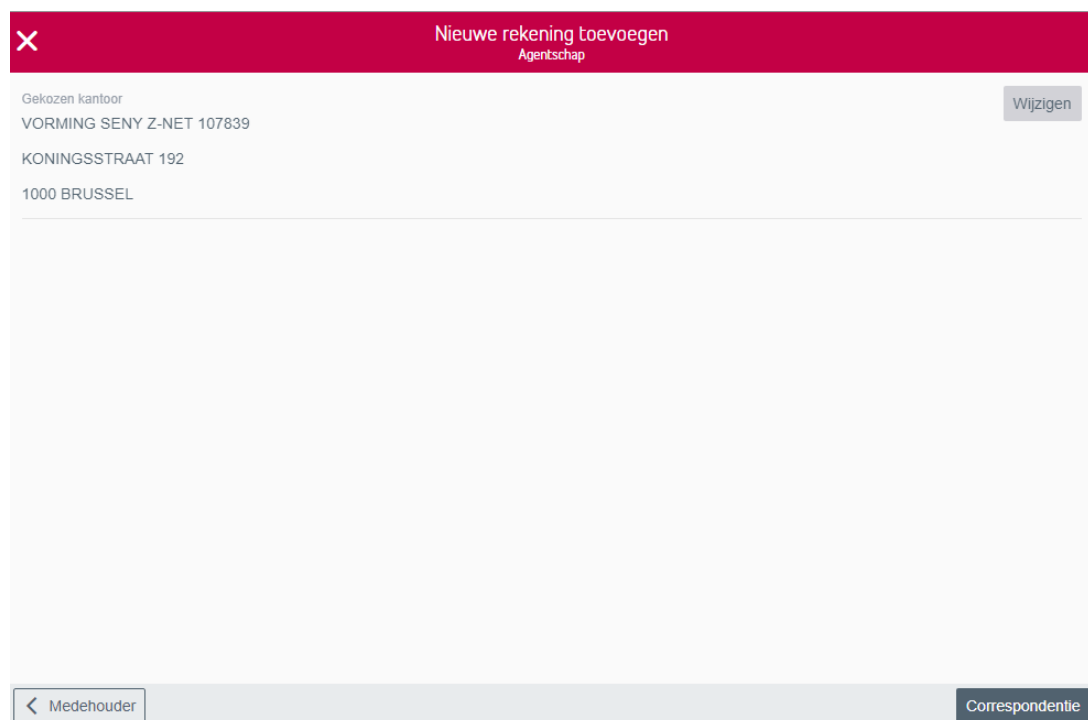
1000 Brussel

Open
Op afspraak
Geldautomaat
Gesloten

Medehouder

Volgende

Het gekozen agentschap verschijnt. U kan dit eventueel nog wijzigen. U klikt daarna op "Correspondentie".



Nieuwe rekening toevoegen
Agentschap

Gekozen kantoor

VORMING SENY Z-NET 107839

KONINGSSTRAAT 192

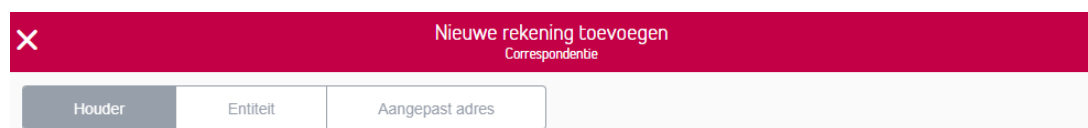
1000 BRUSSEL

Wijzigen

Medehouder

Correspondentie

U selecteert naar welk adres de correspondentie moet gaan. U kunt hier ook nog een ander adres ingeven via "Aangepast adres".



Nieuwe rekening toevoegen
Correspondentie

Houder

Entiteit

Aangepast adres

U bepaalt de wijze waarop u de aanvraag van de opening van de rekening tekent. Dit kan elektronisch of via het papieren document. Een elektronische handtekening heeft al voordeel dat de rekening onmiddellijk gedeblokkeerd wordt en de rekening onmiddellijk kan gebruikt worden. Er moet geen aanvraag in papier meer doorgestuurd worden naar Belfius Bank, tenzij de klant manueel werd geïdentificeerd. In dit geval vragen we nog steeds een kopie van de identiteitskaart.

Bij de keuze elektronische handtekening moet u geconnecteerd aangemeld zijn en moet(en) de houder(s) van de rekening in het bezit zijn van de pincode die gelinkt is aan de eigen E-ID.

The screenshot shows a form titled 'Nieuwe rekening' with the subtitle 'Type ondertekening'. There are two radio button options: 'Elektronische handtekening' (selected) and 'Handtekening op papieren document'. Below the first option, there is explanatory text and a link. Below the second option, there is a note about document requirements. At the bottom, there are two buttons: 'Waarborg' (left) and 'Samenvatting' (right, highlighted with a red box).

Nieuwe rekening
Type ondertekening

☒ Elektronische handtekening

Voor meer informatie over elektronische handtekening, klik [hier](#).
Minstens één mogelijke ondertekenaar bezit geen kaart voor BelfiusWeb of BelfiusWeb@isabel en tekent door middel van zijn e-id ?
Kies 'Elektronische handtekening' en vergewis er u van dat de personen die met hun e-id zullen tekenen hun pincode kennen.

☐ Handtekening op papieren document

Als u kiest voor "Handtekening op papieren document" moet het document afgedrukt en ondertekend worden door de bevoegde ondertekenaars vooraleer het opgestuurd wordt naar de bank om de aanvraag verder te behandelen.

← Waarborg **Samenvatting**

Als u op "Samenvatting" klikt, krijgt u een overzicht van alle gegevens. U kan deze hier nog aanpassen. Alvorens u het document kunt tekenen, moet onderstaande verklaring aangevinkt worden.

The screenshot shows a section titled 'Reglementen'. It contains three links: 'Informatiefiche over de depositobescherming', 'Informatiedocument betreffende de vergoedingen', and 'Algemeen Reglement der Verrichtingen'. Below these links is a checkbox (highlighted with a red box) followed by a declaration sentence. At the bottom right, there is a button labeled 'Document tekenen'.

Reglementen

[Informatiefiche over de depositobescherming](#)

[Informatiedocument betreffende de vergoedingen](#)

[Algemeen Reglement der Verrichtingen](#)

☒ Ik verklaar de bovenstaande documenten ter beschikking gesteld te hebben van de houder(s) van de rekening(en).

Document tekenen

Indien u kiest om de documenten elektronisch te tekenen, klikt u op "Document tekenen".

X

Nieuwe rekening
Teken

De onderstaande nieuwe rekening(en) werd(en) geblokkeerd aangemaakt tot de aanvraag door alle ondertekenaars elektronisch werd getekend
BE74 0838 2839 0107

Documenten aan Belfius Bank te bezorgen.

Adresbewijs ⓘ

Kopie van de geldige identiteitskaart(en) (recto-verso)

Documenten andere dan openings-/identificatiedocument gelieve steeds het rekeningnummer te vermelden op die documenten.
Voor een snelle verwerking stuurt u bij voorkeur de gescande documenten door via e-mail naar sociale-rekeningen@belfius.be.

Gelieve op onderstaande button "Document tekenen" te klikken.

Document tekenen

U komt direct in het scherm terecht waar u de documenten kan tekenen. (zie procedure Elektronische handtekening)

X

Document tekenen
Opening sociale rekening

Aanmaakdatum
01/07/2019

Documenttype
Opening sociale rekening

Vervaldatum
31/07/2019

Status
Te ondertekenen

Houder/Benaming
test Wendy

Aangemaakt door
GUY LJ HENDRIX

Producten in aanvraag

Te tekenen door

HENDRIX GUY LJ ▾

Aanmaakdatum	Documenttype	Houder/Benaming	Status	
01/07/2019	Opening sociale rekening	test Wendy	Te ondertekenen	⋮
01/07/2019	Identificatiefiche klant	test Wendy	Te ondertekenen	⋮

Indien u kiest voor te “Handtekening op papieren document” krijgt u de mogelijkheid om de documenten te downloaden. Het contract kan nu ondertekend worden door de houder, medehouder en door de instelling op de aangegeven plaats. De getekende documenten verstuurt u naar sociale- rekeningen@belfius.be. Er staat ook vermeld welke andere documenten u eveneens moet meesturen.

X

Nieuwe rekening
Teken

De onderstaande nieuwe rekening(en) werd(en) geblokkeerd aangemaakt tot de aanvraag opgestuurd en gevalideerd werd door Belfius Bank
BE85 0838 2839 0006

Documenten aan Belfius Bank te bezorgen.

Openingsdocument en/of identificatiedocument(en)

Adresbewijs ⓘ

Kopie van de geldige identiteitskaart(en) (recto-verso)

Documenten andere dan openings-/identificatiedocument gelieve steeds het rekeningnummer te vermelden op die documenten.
Voor een snelle verwerking stuurt u bij voorkeur de gescande documenten door via e-mail naar sociale-rekeningen@belfius.be.

Document downloaden

Indien u op “Document downloaden” klikt, krijgt u een scherm met onderstaande melding:

Uw document werd succesvol
gedownload

X

Het document werd succesvol gedownload.
Indien het downloaden niet is gelukt, gelieve
een manueel document te vervullen en
op te sturen via mail naar sociale-
rekeningen@belfius.be.

3. Openen van enkel een afnamerekening


Om alleen een afnamerekening te openen, selecteert u eerst de juiste groeperingsrekening (budget- beheer of schuldbemiddeling) en klikt u op “Nieuwe rekening toevoegen”.

Om een rekening te openen, klikt u op “Nieuwe rekening toevoegen”.

U klikt op het pijltje naast “Meerdere rekeningen” en selecteert “Enkel afnamerekening”.

U klikt dan op “Referentie”.

U geeft de referentierekening in aan dewelke de afnamerekening moet verbonden worden en klikt op "Correspondentie".



Nieuwe rekening toevoegen
Gelieve een referentierekening te selecteren

Opening op basis van een referentiezichtrekening.
Gelieve de referentierekening te selecteren aan dewelke de afnamerekening moet verbonden worden.
De houder(s) van de afnamerekening zal (zullen) dezelfde zijn als deze van de referentierekening.
Is deze op naam van personen met een burgerlijke staat "gehuwd of wettelijk samenwonend",
dan zal er voor beiden automatisch een volmacht toegekend worden op de afnamerekening.
Voor beide medehouders zal automatisch een debet kaart worden besteld.

Gelieve een referentierekening te selecteren

U vervolledigt de procedure zoals uitgelegd bij het openen van een rekening Budgetbeheer - Schuldbeoordeling.

4. Wijzigen van een rekening

U kan de kenmerken van een rekening wijzigen door achteraan de rekening op het icoon te klikken en dan “Kenmerken rekening” te selecteren.

< Groeperingsrekening

Budgetbeheer - BE78 0683 0057 0186 Kies een product

Export Nieuwe rekening toevoegen

Overzicht sociale rekeningen

Houder/medehouder

Rekeningnummer ^	Houder/medehouder ^	Type	Saldo	Beschikbaar
BE16 0633 0859 9774	ACHTEN JOHNNY	CLASSIC-REKENING	526,52 EUR	526,52 EUR
BE65 0633 0926 1596 ▲	ADRESBB AR	CLASSIC-REKENING	-73,34	
BE88 0633 0567 6741 ▲	AERTS DIRK	CLASSIC-REKENING	-160,78	
BE12 0838 1633 1892 ▲	APPELS JOZEFIE	SPAARREKENING	14,70	
BE88 0633 0339 7241 ▲	BERTON BERTINE	CLASSIC-REKENING	-397,50	
BE54 0633 0955 2697 ▲	BOBO CBCVCRCE	CLASSIC-REKENING	-50,7	
BE04 0838 2666 5931 ▲	BONNET M-Bonnet M	SPAARREKENING	0,00	
BE83 0633 0945 7115 ▲	BONNET MARTIAL	CLASSIC-REKENING	-61,90	
BE93 0633 0946 2367 ▲	BONNET MARTIAL	CLASSIC-REKENING	-16,60	
BE82 0633 0946 2468 ▲	BONNET MARTIAL	CLASSIC-REKENING	-16,60	

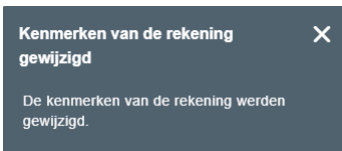
Historiek
Overschrijving
Saldo
Opvolging transacties
Kenmerken rekening
Doorlopende betalingsopdrachten
Domiciliëringsmandaten
Verrekenen
Verbonden rekening

Hier kunt u het aantal rekeninguittreksels + de geadresseerde rekeninguittreksels, de periodiciteit en het agentschap waar de rekening gedomicilieerd is, wijzigen.

U kan hier ook de handtekeningregels downloaden.

Aantal rekeninguittreksels	Wijzigen
2 T.a.v. dossierbeheerder	
Periodiciteit	Wijzigen
1 dag	
Domiciliëring van de rekening in agentschap	Wijzigen
KANTOOR A1 TEST FUSIE P24	
Handtekeningregels	
Downloaden	

Wanneer u een kenmerk wijzigt en bevestigt, verschijnt onderstaande melding :



Bij opening van een individuele rekening worden onderstaande standaardwaarden gehanteerd voor de periodiciteit van de rekeninguittreksels.

Omschrijving	Type	Periodiciteit
Sociale Bijstandsrekening (SBR)	Betaalrekening	Jaarlijks
Rekening Systeem I (SI)	Betaalrekening	Maandelijks
Rekening Systeem I (SI)	Spaarrekening	Tweemaandelijks
Rekening Budgetbeheer (BB)	Betaalrekening	Maandelijks
Rekening Budgetbeheer (BB)	Spaarrekening	Tweemaandelijks
Rekening Schuldbemiddeling (SBM)	Betaalrekening	Maandelijks
Rekening Schuldbemiddeling (SBM)	Spaarrekening	Tweemaandelijks
Afnamerekening (AR) (Gelinkt aan een rekening BB en SBM)	Betaalrekening	Jaarlijks
Rekening Wedersamenstelling Huurwaarborg (WSH)	Spaarrekening	Maandelijks
Gecentraliseerde waarborgen gelinkt aan een OCMW (verhuurder)	Spaarrekening	Jaarlijks
Gecentraliseerde waarborgen gelinkt aan een entiteit PCB (verhuurder) niet OCMW (Huisvestingsmaatschappij)	Spaarrekening	Jaarlijks
Verblijfswaarborg	Spaarrekening	Jaarlijks

U kan deze rekeninguittreksels ook gratis en elektronisch downloaden via BelfiusWeb. Meer informatie over Papyrus vindt u [hier](#).

5. Vereffenen van een rekening

U kan een rekening vereffenen door achteraan de rekening op het icoon  te klikken en "Vereffenen" te selecteren.

Groeperingsrekening

Budgetbeheer - BE78 0683 0057 0186

Kies een product

Export Nieuwe rekening toevoegen

Overzicht sociale rekeningen

Houder/medehouder

Rekeningnummer	Houder/medehouder	Type	Saldo	Beschikbaar
BE16 0633 0859 9774	ACHTEN JOHNNY	CLASSIC-REKENING	526,52 EUR	526,52 EUR
BE65 0633 0926 1596	ADRESBB AR	CLASSIC-REKENING	-73,34	
BE88 0633 0567 6741	AERTS DIRK	CLASSIC-REKENING	-160,78	
BE12 0838 1633 1892	APPELS JOZEFIE	SPAARREKENING	14,70	
BE88 0633 0339 7241	BERTON BERTINE	CLASSIC-REKENING	-397,50	
BE54 0633 0955 2697	BOBO CBCVCRCCE	CLASSIC-REKENING	-50,77	
BE04 0838 2666 5931	BONNET M-Bonnet M	SPAARREKENING	0,00	
BE83 0633 0945 7115	BONNET MARTIAL	CLASSIC-REKENING	-61,90	
BE93 0633 0946 2367	BONNET MARTIAL	CLASSIC-REKENING	-16,60	
BE82 0633 0946 2468	BONNET MARTIAL	CLASSIC-REKENING	-16,60	

Historiek

Overschrijving

Saldo

Opvolging transacties

Kenmerken rekening

Doorlopende betalingsopdrachten

Domiciliëringsmandaten

Vereffenen

Verbonden rekening

Alvorens de vereffening aan te vragen, voert u best de controles uit die u kan raadplegen via [hier](#). Indien u een budgetbeheerrekening of schuldbemiddelingsrekening schrapt, dan zal automatisch de gelinkte afnamerekening ook geschrapt worden. De tegoeden van de afnamerekening worden gestort op de budgetbeheer- of schuldbemiddelings- rekening. Deze worden dan doorgestort naar de effectieve begunstigde rekening die u gekozen hebt bij de inbreng van de aanvraag.

U kan de rekening vereffenen via de groeperingsrekening:

Rekening vereffenen
BE74 0633 0607 1007

Alvorens de vereffening van de rekening aan te vragen, gelieve volgende controles uit te voeren [hier](#)

Te vereffenen via

Groeperingsrekening

Rekeningnummer

BE88 0683 0158 4141

Mededeling

Gestructureerd

Vrij

Tekenen

U kan de rekening ook vereffenen via een andere rekening:

Rekening vereffenen
BE74 0633 0607 1007

Alvorens de vereffening van de rekening aan te vragen, gelieve volgende controles uit te voeren [hier](#)

Te vereffenen via

Andere rekening

Rekeningnummer

BE _____

Naam

Voornaam

Mededeling

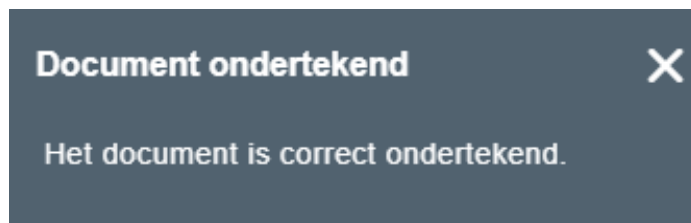
Gestructureerd

Vrij

Tekenen

U klikt op “Tekenen” om de vereffening te bevestigen.

U krijgt onderstaande bevestiging van uw vereffening:



Indien u een spaarrekening schrapt, dan zal deze online geschrapt worden en niet meer zichtbaar zijn in de lijst van de individuele rekeningen.

Wanneer u een zichtrekening schrapt, is deze effectief geschrapt op dag +1, indien geen specifieke reden de aanvraag blokkeert. Als er een bepaalde blokkering is dan zal de aanvraag verder behandeld worden op de hoofdzetel. Indien nodig zal u gecontacteerd worden.

Indien u alleen de afnamerekening wil schrappen, dan gaat u via de groep afnamerekening. U hebt dan de mogelijkheid om de rekening te vereffenen via een groeperingsrekening, andere rekening of verbonden rekening.

Rekening vereffenen
BE54 0633 0926 1697

Alvorens de vereffening van de rekening aan te vragen, gelieve volgende controles uit te voeren [hier](#)

Te vereffenen via

Verboden rekening

Groeperingsrekening

Andere rekening

Verboden rekening

6. Elektronisch tekenen van een opening van een sociale rekening

Indien u kiest voor elektronisch tekenen, komt u direct in het scherm terecht waar u de documenten kan tekenen.

U kan deze ook terug vinden via Te tekenen – Producten in aanvraag. Via het icoon kiest u voor “Tekenen”. De aanvraag dient wel binnen de maand getekend te worden.

Bij de keuze elektronische handtekening moet u geconnecteerd aangemeld zijn en moet(en) de houder(s) van de rekening in het bezit zijn van de pincode die gelinkt is aan de eigen E-ID.

Producten in aanvraag

Te ondertekenen Behandeld

Filter Door mij te tekenen

Createdatum van 01/07/2019 tot en met 01/07/2019

Aanmaakdatum	Documenttype	Houder/Benaming	Vervaldatum	Aangemaakt door	Status	
01/07/2019	Opening sociale rekening	test Wendy	31/07/2019	HENDRICX GUY LJ	Te ondertekenen	⋮
01/07/2019	Opening sociale rekening	test Wendy	31/07/2019	HENDRICX GUY LJ		Detail
01/07/2019	Opening sociale rekening	TSTUAT SOCREK NLBBZRH5 PRIV	31/07/2019	HENDRICX GUY LJ		Tekenen
						Schrappen

Indien de houder niet in het bezit is van de pincode kan u via het icoon ⋮ - Download de documenten nog downloaden.

Om verder elektronisch te tekenen kiest u voor “Tekenen”

Document tekenen
Opening sociale rekening


Aanmaakdatum: 01/07/2019
Documenttype: Opening sociale rekening
Vervaldatum: 31/07/2019
Status: Te ondertekenen
Houder/Benaming: test Wendy
Aangemaakt door: GUY LJ HENDRICX

Producten in aanvraag


Te tekenen door: HENDRICX GUY LJ

Aanmaakdatum	Documenttype	Houder/Benaming	Status	
01/07/2019	Opening sociale rekening	test Wendy	Te ondertekenen	⋮
01/07/2019	Identificatiefiche klant	test Wendy		Tekenen Detail Ondertekenaars Download

U klikt bij het eerste document "Opening sociale rekening" via het icoon  op "Teken".

 Document tekenen
Opening sociale rekening

Aanmaakdatum
02/07/2019

Documenttype
 Opening sociale rekening

Vervaldatum
01/08/2019

Status
Te ondertekenen




Houder/Benaming
Van den broeck Wendy


Aangemaakt door
GUY LJ HENDRIX

Producten in aanvraag


Te tekenen door

HENDRIX GUY LJ ▼

Aanmaakdatum	Documenttype	Houder/Benaming	Status	
02/07/2019	Opening sociale rekening	Van den broeck Wendy	Te ondertekenen	
02/07/2019	Identificatiefiche klant	Van den broeck Wendy	Te ondertekenen	



U vinkt de verklaring dat u het document gelezen en goedgekeurd hebt aan en voert de pincode van uw BelfiusWeb-kaart in.

 Document tekenen
Opening sociale rekening

Aanmaakdatum
02/07/2019

Documenttype
Opening sociale rekening


Houder/Benaming
Van den broeck Wendy

Vervaldatum
01/08/2019

Aangemaakt door
HENDRIX GUY LJ

Te tekenen door


HENDRIX GUY LJ


 [Opening sociale rekening](#)

☒ Ik verklaar dat ik het document gelezen en goedgekeurd heb

- Sluit uw Belfius-kaartlezer aan aan uw computer en voer uw bankkaart in
- U ziet

Tekenen voor akkoord?

 + 
- Voer uw pincode in



U krijgt de bevestiging dat uw document goed getekend is en klikt op “Volgende ondertekening”.

←

Document tekenen
Opening sociale rekening

Uw handtekening werd aanvaard.
Gelieve op de button "Volgende ondertekening" te klikken teneinde de aanvraag verder te behandelen.

Tekenen sluiten

Volgende ondertekening

Document ondertekend



Het document is correct ondertekend.

U kunt nu het tweede document “Identificatiefiche klant” tekenen op dezelfde manier.

×

Document tekenen
Opening sociale rekening

Aanmaakdatum 02/07/2019	Documenttype Opening sociale rekening	Vervaldatum 01/08/2019	Status Te ondertekenen
Houder/Benaming Van den broeck Wendy	Aangemaakt door GUY LJ HENDRICX		

Producten in aanvraag

Te tekenen door

HENDRICX GUY LJ

Aanmaakdatum	Documenttype	Houder/Benaming	Status	
02/07/2019	Identificatiefiche klant	Van den broeck Wendy	Te ondertekenen	⋮

Document tekenen
Opening sociale rekening

Aanmaakdatum

02/07/2019

Documenttype

Opening sociale rekening

Houder/Benaming

Van den broeck Wendy

Vervaldatum

01/08/2019

Aangemaakt door

HENDRICX GUY LJ

Te tekenen door

HENDRICX GUY LJ

Identificatiefiche klant

☒ Ik verklaar dat ik het document gelezen en goedgekeurd heb

1

Sluit uw Belfius-kaartlezer aan aan uw computer en voer uw bankkaart in

2

U ziet

Tekenen voor akkoord?

OK

3

Voer uw pincode in

OK

U krijgt opnieuw de bevestiging dat het document goed getekend is en kunt terug op volgende ondertekening klikken. U ziet nu dat beide documenten gedeeltelijk getekend zijn. De houder kan nu tekenen door zijn identiteitskaart in de kaartlezer te plaatsen en zijn pincode in te geven.

X
Document tekenen
Opening sociale rekening

Aanmaakdatum

02/07/2019

Documenttype

Opening sociale rekening

Vervaldatum

01/08/2019

Status

Te ondertekenen

Houder/Benaming

Van den broeck Wendy

Aangemaakt door

GUY LJ HENDRICX

Producten in aanvraag

Te tekenen door

VAN DEN BROECK WENDY

Aanmaakdatum	Documenttype	Houder/Benaming	Status	
02/07/2019	Opening sociale rekening	Van den broeck Wendy	Gedeeltelijk getekend	⋮
02/07/2019	Identificatiefiche klant	Van den broeck Wendy	Gedeeltelijk getekend	⋮

Document tekenen
Opening sociale rekening

Aanmaakdatum
02/07/2019

Documenttype
Opening sociale rekening

Houder/Benaming
Van den broeck Wendy

Vervaldatum
01/08/2019

Aangemaakt door
HENDRICX GUY LJ

Te tekenen door

VAN DEN BROECK WENDY

Opening sociale rekening

☒ Ik verklaar dat ik het document gelezen en goedgekeurd heb

1 Plaats de E-ID van WENDY VAN DEN BROECK in de kaartlezer

2 Voer uw pincode in

PIN + OK

U krijgt opnieuw de bevestiging dat u document goed getekend is en kunt terug op volgende ondertekening klikken. Het tweede document kan nu getekend worden door de houder.

X
Document tekenen
Opening sociale rekening

Aanmaakdatum
02/07/2019

Documenttype
Opening sociale rekening

Vervaldatum
01/08/2019

Status
Te ondertekenen

Houder/Benaming
Van den broeck Wendy

Aangemaakt door
GUY LJ HENDRICX

Producten in aanvraag

Te tekenen door

VAN DEN BROECK WENDY

Aanmaakdatum	Documenttype	Houder/Benaming	Status	
02/07/2019	Identificatiefiche klant	Van den broeck Wendy	Gedeeltelijk getekend	

Document tekenen
Opening sociale rekening

Aanmaakdatum
02/07/2019

Documenttype
Opening sociale rekening

Houder/Benaming
Van den broeck Wendy

Vervaldatum
01/08/2019

Aangemaakt door
HENDRICX GUY LJ

Te tekenen door

VAN DEN BROECK WENDY

Identificatiefiche klant

☒ Ik verklaar dat ik het document gelezen en goedgekeurd heb

1 Plaats de E-ID van WENDY VAN DEN BROECK in de kaartlezer

2 Voer uw pincode in

PIN + OK

Wanneer er meerdere houders zijn, vervolledigt u de procedure totdat de documenten voldoende getekend zijn. U krijgt de bevestiging dat uw document correct getekend is. De aanvraag van de opening van de rekening zal zich nu bevinden onder "Behandeld" met als status "Getekend"

Producten in aanvraag

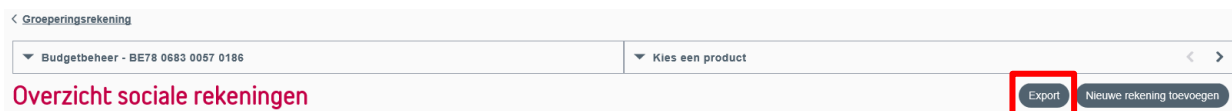
Te ondertekenen						
Behandeld						
Filter						
Aanmaakdatum	Documenttype	Houder/Benaming	Afsluitingsdatum	Aangemaakt door	Status	
02/07/2019	Opening sociale rekening	Van den broeck Wendy	02/07/2019	HENDRICX GUY LJ	Getekend	

7. Export van de individuele rekeningen gelinkt aan een groeperingsrekening

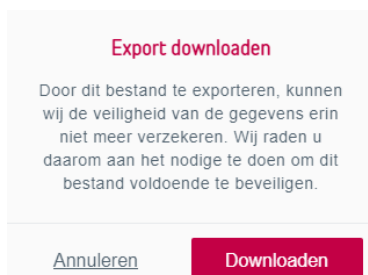
U kan een lijst exporteren van de individuele rekeningen die gelinkt zijn aan een bepaalde groeperingsrekening.
U gaat hiervoor naar Producten - Rekeningen - Sociale rekeningen - Overzicht.



Bovenaan kiest u de juiste groeperingsrekening. Onderaan verschijnen dan de individuele rekeningen gelinkt aan deze groeperingsrekening. Bovenaan rechts kunt u hiervan een export doen.



Indien u op "Export" klikt, krijgt u de melding:



U klikt op "Downloaden".

Indien aan de geselecteerde groeperingsrekening een groot aantal individuele rekeningen gelinkt zijn, kan dit een aantal seconden in beslag nemen omdat deze lijst online aangemaakt wordt.

Er wordt een Excel-bestand opgemaakt. Afhankelijk met welke browser u werkt, kan de lijst onmiddellijk gevisualiseerd of gesaved worden

In dit bestand krijgt u een overzicht van alle individuele rekeningen met o.a. hun saldi, de naam/ voornaam houder van de rekening, de karakteristieken die gelinkt zijn aan de rekening en het verzendingsadres.

Een voorbeeld van zo'n bestand:

Rekeningnummer	Benaming	Datum laatste debet	Saldo	Periodiciteit	Aantal rek	Ter attentie van
BE77 0633 0913 9742	HENDRICK GUY		0,00 EUR	60	3	
BE59 0633 0924 4626	HENDRICK GUY		0,00 EUR	30	2	
BE56 0633 0925 1088	HENDRICK GUY, BRUYERE ANNE		0,00 EUR	30	2	
BE32 0633 0925 2102	HENDRICK GUY, BRUYERE ANNE		0,00 EUR	30	2	
BE35 0633 0939 1437	HENDRICK GUY, BRUYERE ANNE		0,00 EUR	30	2	
BE77 0633 0939 1942	HENDRICK GUY, BRUYERE ANNE		0,00 EUR	30	2	
BE37 0633 0879 8828	TSTSIGNING ELEKC		0,00 EUR	30	2	
BE92 0633 0924 4523	TSTUAT JIRBETTYA SIZRFMSG		0,00 EUR	30	2	
BE81 0633 0924 4626	TSTUAT JIRBETTYA SIZRHMSI		0,00 EUR	30	2	
BE78 0633 0864 9486	TSTUAT SYSTI BWISABEL		0,00 EUR	30	2	
BE27 0633 0618 4173	USSCI DAENS FREDY		0,00 EUR	1	2	TAV BRIGITTE
BE43 0633 0563 3901	USSCI POELS ANTON, USSCI MAN AAAAA		0,00 EUR	1	2	
BE55 0838 2146 8044	USSCI POELS ANTON		0,00 EUR	1	2	
BE29 0633 0720 1964	USSCI-XXXXXXXX XXXXXXXXXX		0,00 EUR	1	2	
BE24 0633 0676 2838	VERVAET PETER, ETELM VAN MALDEREN MARIKE		0,00 EUR	1	2	
BE85 0838 2248 2706	VERVAET PETER, ETELM VAN MALDEREN MARIKE		0,00 EUR	1	2	