



QUICK GUIDE OVERZICHT KREDIETEN

Producten

Rekeningen

Cashpools

Sociale rekeningen

Waarborgen

Europese domiciliëringen

Kaarten

Financieringen

Overzicht kredieten

Simulaties

Jaarplannen

Budgettaire vooruitzichten

Producten

Rekeningen

Cashpools

Sociale rekeningen

Waarborgen

Europese domiciliëringen

Kaarten

Financieringen

Overzicht kredieten

Simulaties

Jaarplannen

Budgettaire vooruitzichten

Klik op Producten/Financieringen/Overzicht kredieten.

Ontlenersnummer

090-1580500-32

Overzicht kredieten

Nieuw krediet

Thesauriestromen

Kredietope

Soort inventaris

Filter

Huidige situatie

Kredietnr.	Bedrag	Duur	Eindvervaldag	Resterend saldo	Volgende rente
<div> <div>Aantal kredieten: 773</div> <div>Bedrag: 70.904.314.772,56 EUR</div> <div>Resterend saldo: 42.910.754.009,37 EUR</div> </div>					
11837	13.555.134,43 EUR	16 jaar	01/01/2021	2.211.851,06 EUR	
5508	509.790,00 EUR	20 jaar	-	0,00 EUR	
5472	2.124.210,00 EUR	20 jaar	01/08/2019	0,00 EUR	
4019	114.000,00 EUR	20 jaar	-	0,00 EUR	

Hier staan alle gecreëerde kredieten geïnventariseerd. Met de filter bepaalt u criteria en voert u een selectie op uw actieve kredieten uit.

X

Filter

Alle selectiecriteria

Volgende kredieten

Nummer krediet van

Nummer krediet tot

Aanvraagnummer

Jaarplan

Duur van

tot

Ten laste van

Alle

Bedrag van

EUR

tot

EUR

Rentevoet van

%

tot

%

Resterend saldo van

EUR

tot

EUR

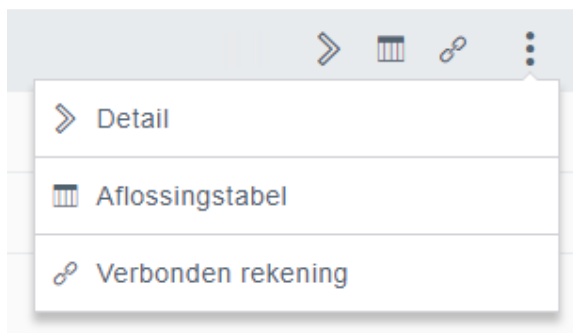
Functionele code

Economische code

Filter leegmaken

Filteren

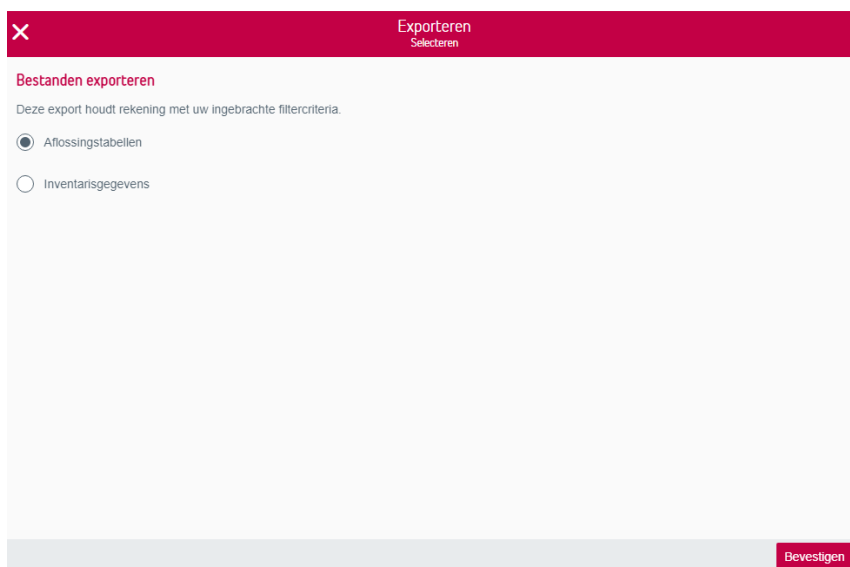
De kredieten in de lijst bevatten volgende opties:



- Detail
- Aflossingstabel
- Verbonden rekening

Exporteren

Met 'Exporteren' downloadt u volledige aflossingstabellen en inventarisgegevens. Bij een omvangrijk aantal geselecteerde kredieten kan een export een tijdje in beslag nemen.



Analyse

'Analyse' geeft u automatisch een interessante cijferanalyse van geselecteerde kredieten (met de filter). De cijferanalyse kan op basis van verschillende criteria: oorspronkelijke duur, resterende duur, rentevoet...

Analyse

[Simulaties beheren](#)

Filter

Soort inventaris

Huidige situatie

Soort inventaris

Per oorspronkelijke duur

Simulaties

Ja

Nee



0 - 5 jaar

1,28%

6 - 10 jaar

9,78%

11 - 15 jaar

34,05%

Kies een grafiek op

Initieel bedrag

Per oorspronkelijke duur	Aantal	Initieel bedrag	Resterend saldo	
0 - 5 jaar	80	10.949.130,45 EUR	2.267.591,05 EUR	
6 - 10 jaar	159	83.912.004,68 EUR	7.636.161,77 EUR	
11 - 15 jaar	37	292.242.992,27 EUR	128.900.644,38 EUR	
16 - 20 jaar	186	292.182.503,98 EUR	101.053.413,58 EUR	
21 - 25 jaar	4	18.825.188,25 EUR	1.745.219,60 EUR	
26 - 30 jaar	23	54.947.877,52 EUR	25.549.596,20 EUR	
meer dan 30 jaar	15	105.282.355,46 EUR	17.410.505,40 EUR	
Totaal	504	858.342.052,61 EUR	284.563.131,98 EUR	

U krijgt onmiddellijk een grafische analyse van uw selectie. Voor elke tijdsperiode (per oorspronkelijke duur) kan u een detail opvragen met daarin het aantal gelinkte kredieten en bijhorende info.

Gelinkte kredieten				
Kredietnr.	Initieel bedrag	Resterend saldo	Duur	
88	347.050,93 EUR	5.384,91 EUR	20 jaar	
94	1.008.647,93 EUR	699.365,16 EUR	20 jaar	
108	49.578,70 EUR	0,00 EUR	20 jaar	
114	6.346,07 EUR	0,00 EUR	20 jaar	
115	2.000,03 EUR	0,00 EUR	20 jaar	
116	24.789,35 EUR	0,00 EUR	20 jaar	
118	247.893,52 EUR	0,00 EUR	20 jaar	
119	247.893,52 EUR	128.563,74 EUR	20 jaar	
120	99.157,41 EUR	56.554,42 EUR	20 jaar	
121	63.460,74 EUR	7.987,46 EUR	20 jaar	
123	2.181.463,02 EUR	100.286,89 EUR	20 jaar	

Met 'Simulaties beheren' voegt u simulaties toe aan de reeds gemaakte analyse. We verwijzen u graag door naar het dossier 'Simulaties' om te weten hoe u simulaties aanmaakt, wijzigt of raadpleegt.

Simulaties

Ja

Nee

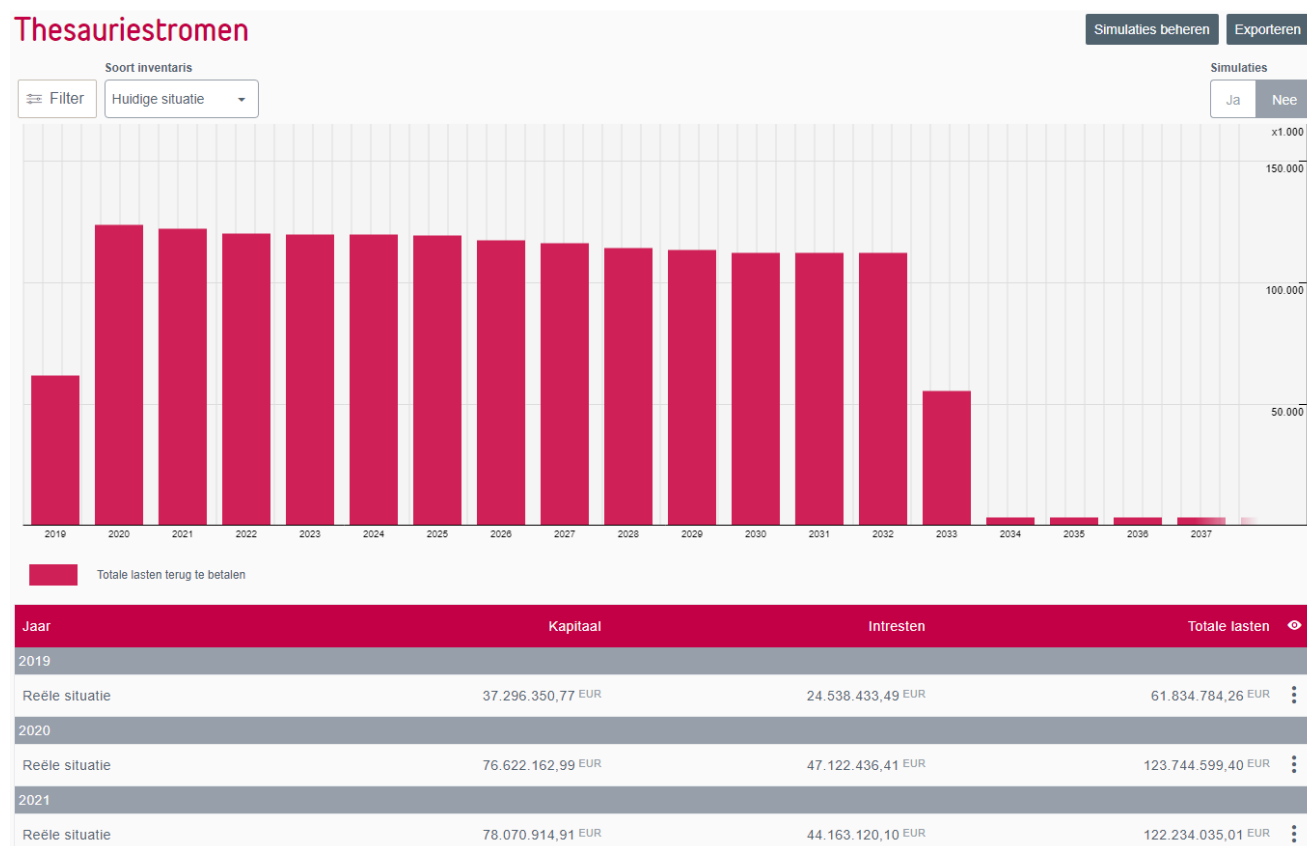
Eenmaal simulaties toegevoegd zijn en u deze activeert met simulaties' naast elkaar kunnen vergelijken.

zal u een 'analyse zonder simulaties' en een 'analyse



Thesauriestromen

Met 'Thesauriestromen' krijgt u voor geselecteerde kredieten een overzicht van lasten die de komende jaren vervallen. Deze zijn per jaar opgesplitst in aflossingen en intrest. U kan dit bestand via 'Exporteren' downloaden.



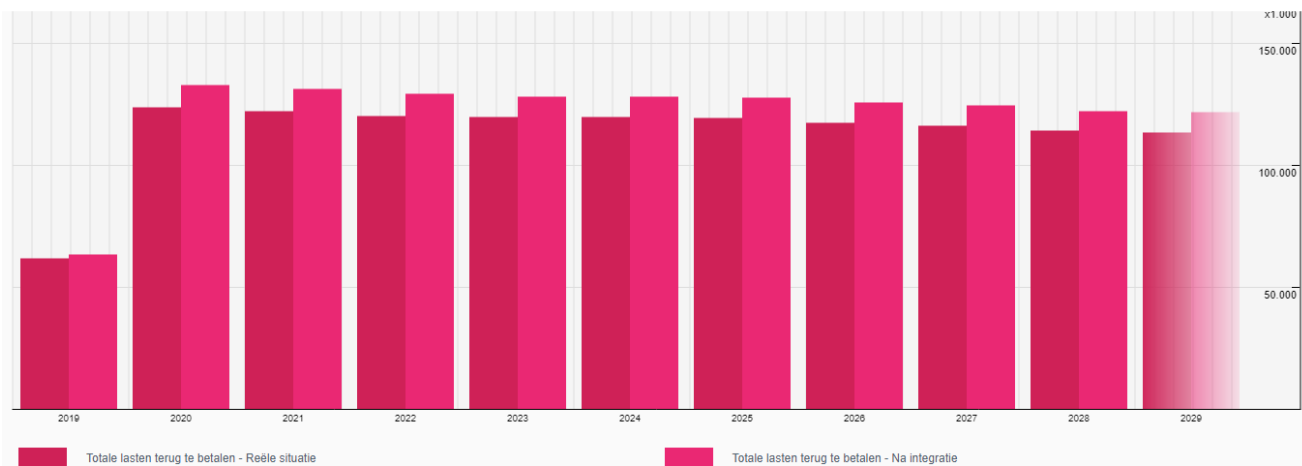
Van elk jaar kan u een detail openen met alle dagen waarop een verandering heeft plaatsgevonden.

Detail jaar 2019			
Vervaldatum	Reël kapitaal	Reële intresten	Totale lasten 
10/09/2019	22,21 EUR	0,53 EUR	22,74 EUR 
13/09/2019	18.235,30 EUR	0,00 EUR	18.235,30 EUR 
14/09/2019	8.914,68 EUR	0,00 EUR	8.914,68 EUR 
15/09/2019	0,00 EUR	235,44 EUR	235,44 EUR 

U kan deze dagen zelf apart openen.

Detail dag 10/09/2019			
Kredietnr.	Reël kapitaal	Reële intresten	Totale lasten 
1337	22,21 EUR	0,53 EUR	22,74 EUR
Totaal kredieten	22,21 EUR	0,53 EUR	22,74 EUR

U kan ook hier weer simulaties toevoegen, die hetzelfde principe als 'Analyse' hanteren.



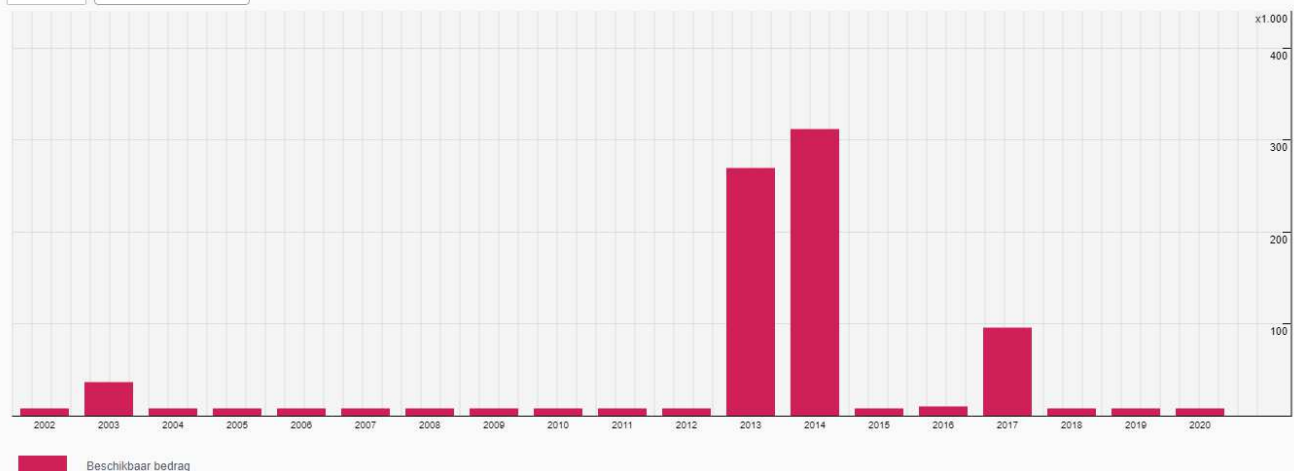
Jaar	Kapitaal	Intresten	Totale lasten	
2019				
Reële situatie	37.296.350,77 EUR	24.538.433,49 EUR	61.834.784,26 EUR	⋮
Na integratie	38.329.989,77 EUR	25.278.821,69 EUR	63.608.811,46 EUR	⋮
2020				
Reële situatie	76.622.162,99 EUR	47.122.436,41 EUR	123.744.599,40 EUR	⋮
Na integratie	82.651.655,82 EUR	50.285.516,59 EUR	132.937.172,41 EUR	⋮
2021				
Reële situatie	78.070.914,91 EUR	44.163.120,10 EUR	122.234.035,01 EUR	⋮
Na integratie	84.275.427,12 EUR	47.125.677,19 EUR	131.401.104,31 EUR	⋮

Kredietopening

Hier beschikt u over een overzicht met alle geopende kredieten per jaar, met het daarbij horende beschikbaar bedrag. Het kan ook gaan om resterende bedragen uit het verleden. Dit zijn bedragen die niet werden opgenomen voor de vervaldatum van de kredietopening.

Kredietopening

Soort inventaris
 Filter Huidige situatie



Jaar	Saldo	Voorschot	Beschikbaar	
2002	950,00 EUR	0,00 EUR	950,00 EUR	⋮
2003	-16.184,71 EUR	37.184,03 EUR	20.999,32 EUR	⋮

Van elk jaar kan u het detail openen door op het gewenste jaar in de tabel te klikken.

Detail jaar 2003			
Vervaldag v/h voorschot	Saldo	Voorschot	Beschikbaar
24/10/2003	-16.184,71 EUR	37.184,03 EUR	20.999,32 EUR
05/08/2003	0,00 EUR	0,00 EUR	0,00 EUR
Totaal	-16.184,71 EUR	37.184,03 EUR	20.999,32 EUR

U kan ook een detail per dag openen.

Detail dag 24/10/2003				
Kredietnr.	Saldo	Voorschot	Beschikbaar	Rekening kredietopening
439	-16.184,71 EUR	37.184,03 EUR	20.999,32 EUR	BE21 0913 4243 6503
Totaal	-16.184,71 EUR	37.184,03 EUR	20.999,32 EUR	

Aanvragen

Via 'Aanvragen' kan u volgende documenten 'Exporteren'.

Aanvragen Selecteren	
Documenten aanvragen	
Deze export gebeurt op uw volledige inventaris.	
<input checked="" type="radio"/> Inventaris	
<input type="checkbox"/> Bestelling van de actuele inventaris	
<input type="checkbox"/> Bestelling van de inventaris van 31/12	
<input type="checkbox"/> Bestelling van de inventaris van vorig trimester	
<input type="radio"/> Controletabel van de schuld	
<input type="radio"/> Vooruitzichten kredietlasten	
Bevestigen	

☐ Inventaris ⓘ
 ☒ Controletabel van de schuld ⓘ

Bestandsoverdracht
 Papier / Reporting

☐ Vooruitzichten kredietlasten ⓘ

☐ Inventaris ⓘ
 ☐ Controletabel van de schuld ⓘ
 ☒ Vooruitzichten kredietlasten ⓘ

Bestandsoverdracht
 Papier / Reporting

Bij 'Controletabel van de schuld' en 'Vooruitzichten kredietlasten' hebt u de keuze tussen 'Bestandsoverdracht' en 'Papier/Reporting'. Deze vindt u vanaf de volgende werkdag in Reporting - Download bestanden/PaPyRuS terug.

Nieuw krediet

In het kredietoverzicht kan u een nieuwe kredietaanvraag doen. Kredietaanvragen staan gesorteerd volgens jaarplan en hebben achterliggend hun bijhorende offertes. Dit principe wordt volledig uitgelegd in 'Nieuwe kredietaanvraag' en 'Initiële offertes' in het hoofdstuk over 'Jaarplannen'.

×
Nieuwe kredietaanvraag
Selecteer jaarplan

<input type="radio"/>	Jaar 2019 Opgenomen bedrag 0,00 EUR	Aanvraagnummer 388	Datum gunning 16/05/2019	Initieel toegekend bedrag 100.000,00 EUR
<input type="radio"/>	Jaar 2019 Opgenomen bedrag 0,00 EUR	Aanvraagnummer 387	Datum gunning 16/05/2019	Initieel toegekend bedrag 100.000,00 EUR

Offerte vergelijken