



# HANDLEIDING VOLMACHTENBEHEER

## Inhoud

1. Locatie van de module.....	3
2. Beschikbaarheid van de module.....	4
3. Opbouw van de module.....	4
4. Inhoud van de module.....	5
A. Overzicht Rekeningen.....	5
Filter.....	5
Export.....	6
Beheer volmachten (knop rechtsbovenaan).....	7
Beheer volmachten (knop rechtsonderaan – na selectie rekeningen).....	8
Acties op niveau van een rij.....	8
B. Overzicht Volmachthouders.....	13
Alfabetische sortering volmachthouders.....	14
Beheer volmachten.....	14
Export.....	14
Verwijderen volmachthouder.....	15
Rekeningen.....	16
5. De actie “Beheer volmachten” in detail.....	22
A. Type aanvraag: Toevoegen van een volmachthouder.....	23
Toevoegen van een volmachthouder.....	23
Selectie van de rekeningen.....	26
Samenvatting van de aanvraag.....	28
B. Type aanvraag: Enkel handtekeningregels wijzigen.....	29
Selecteer rekeningen.....	30
Samenvatting aanvraag.....	31

## 1. Locatie van de module

Deze module is toegankelijk via “Administratie” in de menubalk:

Mijn berichten	0
Mijn alerts	0
Transacties in voorbereiding	▼
Producten	▼
Documenten in voorbereiding	▼
Reporting	▼
Diensten	▼
Administratie	▲
Mijn persoonlijke gegevens	
Mijn alertdefinities	
Mijn folders	
Toegangsbeheer	
Volmachtenbeheer	
Regularisatie identiteitsdocument (eID)	
Documenten / FAQ / Contact	
Externe toepassingen en links	

## 2. Beschikbaarheid van de module

De Master User heeft standaard het pakket “Volmachtenbeheer” ter beschikking.

Hij kan dit pakket ook toekennen aan andere gebruikers die geen Master User zijn.

Dit kan via de module “Administratie” - “Toegangsbeheer” - “Wijzigen functionaliteiten”

## 3. Opbouw van de module

De module Volmachtenbeheer bevat twee overzichten: één met alle rekeningen van de entiteit en één met alle volmachthouders op de rekeningen van de entiteit.

**Volmachten** Beheer volmachten Export

Rekeningen Volmachthouders

Filter

Rekeningnummer	Benaming rekening	Type rekening	Type handtekeningregel	
<input type="checkbox"/> BE85 0552 1841 4606	termijnrek ççà-éé\$giz@@@l	TERMIJNREKENING	Individuele Handtekening	⋮
<input type="checkbox"/> BE19 0552 1841 5212	USOTV quid export online ?	TERMIJNREKENING	Individuele Handtekening	⋮
<input type="checkbox"/> BE24 0553 0079 9938	-	TERMIJNREKENING	Individuele Handtekening	⋮

**Volmachten** Beheer volmachten Export

Rekening Volmachthouders

Volmachthouder ⌵


















GTU USMTG EUR ONTVANGER WILLY	⋮
RAVIGNAT ISABELLE	⋮
DENEFF TIM	⋮

## 4. Inhoud van de module

### A. Overzicht Rekeningen

**Volmachten** Beheer volmachten Export

Rekeningen Volmachthouders

Rekeningnummer	Benaming rekening	Type rekening	Type handtekeningregel	
<input type="checkbox"/> BE85 0552 1841 4606	termijnrek ççà-èé\$giz@@@	TERMIJNREKENING	Individuele Handtekening	   
<input type="checkbox"/> BE19 0552 1841 5212	USOTV quid export online ?	TERMIJNREKENING	Individuele Handtekening	
<input type="checkbox"/> BE24 0553 0079 9938	-	TERMIJNREKENING	Individuele Handtekening	
<input type="checkbox"/> BE55 0553 0080 0544	-	TERMIJNREKENING	Individuele Handtekening	
<input type="checkbox"/> 056-3210093-60	4558445456test	EFFECTENDOSSIER	Individuele Handtekening	
<input type="checkbox"/> 056-3227946-65	-	EFFECTENDOSSIER	Individuele Handtekening	
<input type="checkbox"/> 056-3227947-66	-	EFFECTENDOSSIER	Individuele Handtekening	
<input type="checkbox"/> 056-3227951-70	-	EFFECTENDOSSIER	2 Gezamenlijke Handtekeningen	
<input type="checkbox"/> 056-3227952-71	-	EFFECTENDOSSIER	Individuele Handtekening	
<input type="checkbox"/> 056-3227961-80	-	EFFECTENDOSSIER	Individuele Handtekening	
<input type="checkbox"/> 056-3228049-71	-	EFFECTENDOSSIER	Specifieke Handtekeningregel	
<input type="checkbox"/> BE71 0586 0007 3769	deviezenrek usotv 1bis21	BETAALREKENING IN DEVIEZEN	Individuele Handtekening	
<input type="checkbox"/> BE26 0632 1454 4029	test tim	CLASSIC-REKENING	Specifieke Handtekeningregel	
<input type="checkbox"/> BE31 0682 2810 8055	KOUPC met MANDAAT	CLASSIC-REKENING	Individuele Handtekening	

☐ Alles selecteren Beheer volmachten

Volmachthouders

Handtekeningregels

Beheer volmachten




Vanuit het overzicht van de rekeningen zijn volgende acties mogelijk:

- Filter
- Export
- Beheer volmachten (knop bovenaan)
- Beheer volmachten (knop onderaan – na selectie rekeningen)
- Acties op niveau van een rij

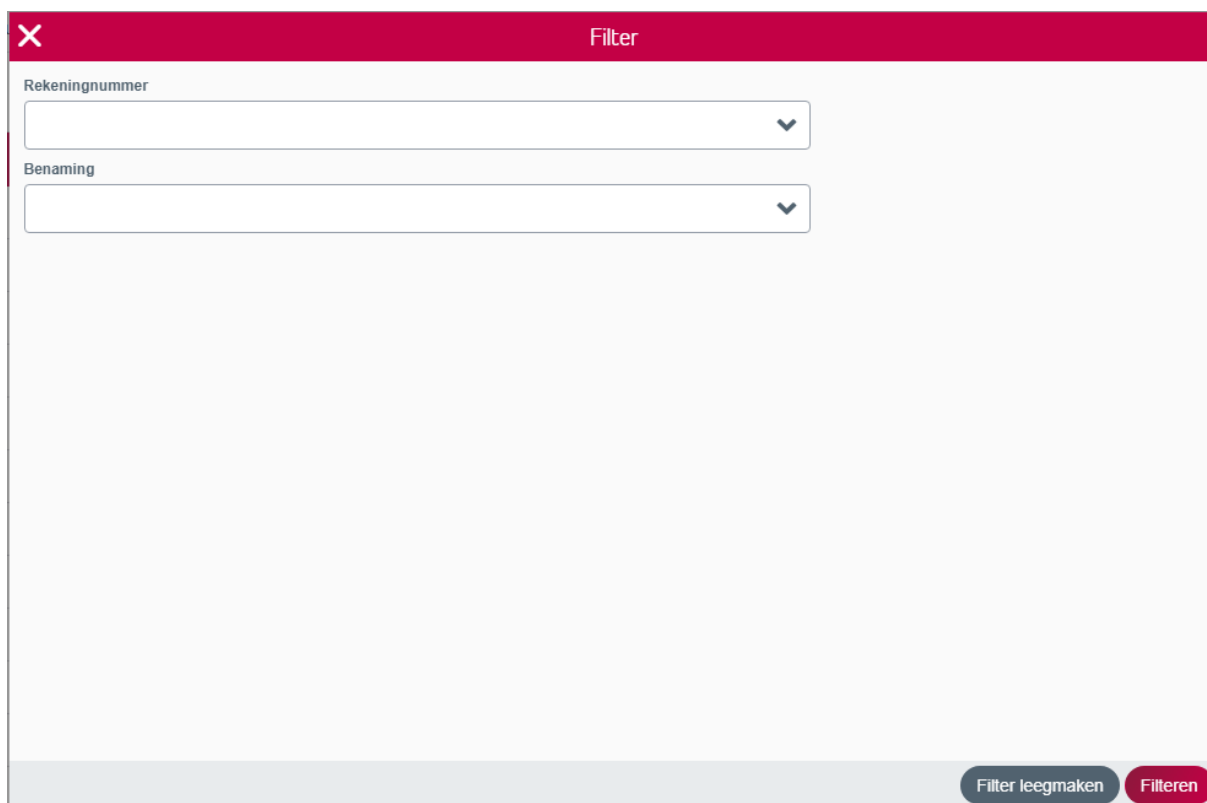
#### Filter

**Volmachten** Beheer volmachten Export

Rekeningen Volmachthouders

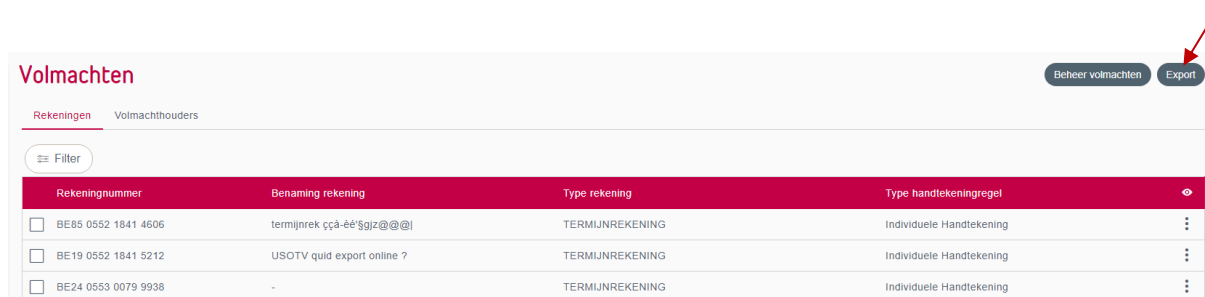
Rekeningnummer	Benaming rekening	Type rekening	Type handtekeningregel	
<input type="checkbox"/> BE85 0552 1841 4606	termijnrek ççà-èé\$giz@@@	TERMIJNREKENING	Individuele Handtekening	
<input type="checkbox"/> BE19 0552 1841 5212	USOTV quid export online ?	TERMIJNREKENING	Individuele Handtekening	
<input type="checkbox"/> BE24 0553 0079 9938	-	TERMIJNREKENING	Individuele Handtekening	

U kan met behulp van deze filter een rekening zoeken op basis van “Rekeningnummer” of “Benaming”:



A dialog box titled "Filter" with a red header bar containing a close button (X). It features two search fields: "Rekeningnummer" and "Benaming", each with a dropdown arrow. At the bottom right, there are two buttons: "Filter leegmaken" (grey) and "Filteren" (red).

## Export

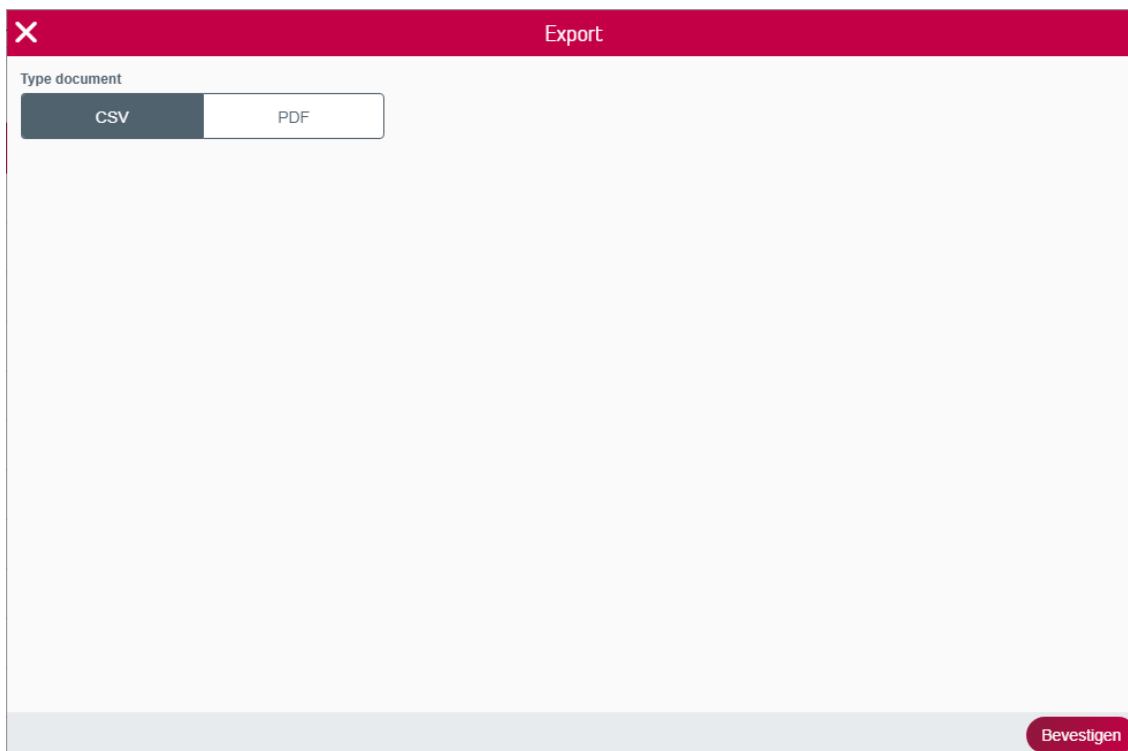


The "Volmachten" section shows a table of accounts with columns: Rekeningnummer, Benaming rekening, Type rekening, and Type handtekeningregel. A red arrow points to the "Export" button in the top right corner.

Rekeningnummer	Benaming rekening	Type rekening	Type handtekeningregel
<input type="checkbox"/> BE85 0552 1841 4606	termijnrek cca-ée\$giz@@@l	TERMIJNREKENING	Individuele Handtekening
<input type="checkbox"/> BE19 0552 1841 5212	USOTV quid export online ?	TERMIJNREKENING	Individuele Handtekening
<input type="checkbox"/> BE24 0553 0079 9938	-	TERMIJNREKENING	Individuele Handtekening

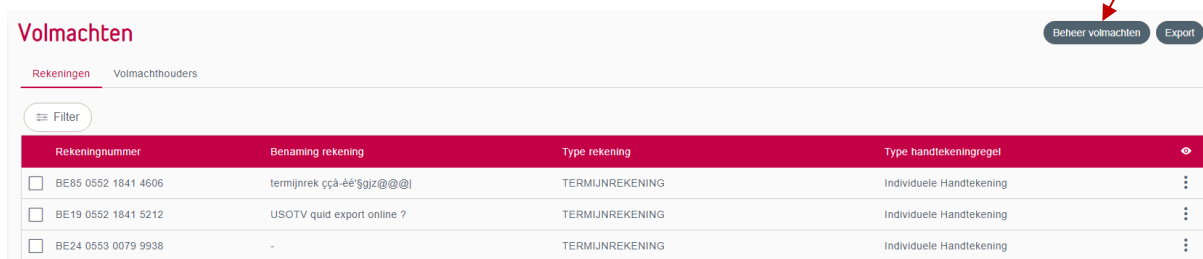
Via de knop “Export” rechts bovenaan kan u een bestand downloaden met een overzicht van alle rekeningen van de entiteit met telkens de bijhorende volmachthouders en handtekeningregels.

Twee types bestanden zijn mogelijk: csv en pdf.



Maakt u gebruik van de filter, dan zal de inhoud van de export beperkt worden tot het resultaat van deze filter.

### Beheer volmachten (knop rechts bovenaan)



Rekeningnummer	Benaming rekening	Type rekening	Type handtekeningregel
<input type="checkbox"/> BE85 0552 1841 4606	termijnrek cçâ-êê\$giz@@@	TERMIJNREKENING	Individuele Handtekening
<input type="checkbox"/> BE19 0552 1841 5212	USOTV quid export online ?	TERMIJNREKENING	Individuele Handtekening
<input type="checkbox"/> BE24 0553 0079 9938	-	TERMIJNREKENING	Individuele Handtekening

Via de knop “Beheer volmachten” die u rechts bovenaan het scherm vindt, kan u digitaal een aanvraag versturen om op één of meerdere rekeningen (zonder deze hier al te selecteren) een volmachthouder toe te voegen of om enkel de handtekeningregels te wijzigen.

In hoofdstuk 5 vindt u een gedetailleerde beschrijving van de actie “Beheer volmachten”.

## Beheer volmachten (knop rechts onderaan – na selectie rekeningen)

**Volmachten** Beheer volmachten Export

Rekeningen Volmachthouders

Filter

Rekeningnummer	Benaming rekening	Type rekening	Type handtekeningregel	
<input type="checkbox"/> BE85 0552 1841 4606	termijnrek cca-ee'sgjr@@@	TERMIJNREKENING	Individuele Handtekening	⋮
<input type="checkbox"/> BE19 0552 1841 5212	USOTV quid export online ?	TERMIJNREKENING	Individuele Handtekening	⋮
<input type="checkbox"/> BE24 0553 0079 9938	-	TERMIJNREKENING	Individuele Handtekening	⋮
<input type="checkbox"/> BE55 0553 0080 0544	-	TERMIJNREKENING	Individuele Handtekening	⋮
<input type="checkbox"/> 056-3210093-60	4558445456test	EFFECTENDOSSIER	Individuele Handtekening	⋮
<input type="checkbox"/> 056-3227946-65	-	EFFECTENDOSSIER	Individuele Handtekening	⋮
<input type="checkbox"/> 056-3227947-66	-	EFFECTENDOSSIER	Individuele Handtekening	⋮
<input type="checkbox"/> 056-3227951-70	-	EFFECTENDOSSIER	2 Gezamenlijke Handtekeningen	⋮
<input type="checkbox"/> 056-3227952-71	-	EFFECTENDOSSIER	Individuele Handtekening	⋮
<input type="checkbox"/> 056-3227961-80	-	EFFECTENDOSSIER	Individuele Handtekening	⋮
<input type="checkbox"/> 056-3228049-71	-	EFFECTENDOSSIER	Specifieke Handtekeningregel	⋮
<input type="checkbox"/> BE71 0586 0007 3769	deviezenrek usotv 1bis21	BETAALREKENING IN DEVIEZEN	Individuele Handtekening	⋮
<input type="checkbox"/> BE26 0632 1454 4029	test tim	CLASSIC-REKENING	Specifieke Handtekeningregel	⋮
<input type="checkbox"/> BE31 0682 2810 8055	KOUPC met MANDAAT	CLASSIC-REKENING	Individuele Handtekening	⋮
<input type="checkbox"/> Alles selecteren				<span>Beheer volmachten</span>

Via de knop “Beheer volmachten” die u rechts onderaan het scherm vindt, kan u digitaal een aanvraag versturen om op één of meerdere rekeningen (die u eerst geselecteerd heeft) een volmachthouder toe te voegen of om enkel de handtekeningregels te wijzigen.

In hoofdstuk 5 vindt u een gedetailleerde beschrijving van de actie “Beheer volmachten”. De selectie van de rekeningen hebt u al eerder gemaakt, deze stap komt dus niet meer aan bod.

## Acties op niveau van een rij

### Volmachthouders

De lijst van de volmachthouders op een rekening raadpleegt u via de iconen naast de rekening:

Ofwel rechtstreeks met het icoon 

Ofwel met de tab “Volmachthouders” via het icoon 

**Volmachten** Beheer volmachten Export

Rekeningen Volmachthouders

Filter

Rekeningnummer	Benaming rekening	Type rekening	Type handtekeningregel	
<input type="checkbox"/> BE85 0552 1841 4606	termijnrek cca-ee'sgjr@@@	TERMIJNREKENING	Individuele Handtekening	⋮
<input type="checkbox"/> BE19 0552 1841 5212	USOTV quid export online ?	TERMIJNREKENING	Individuele Handtekening	⋮
<input type="checkbox"/> BE24 0553 0079 9938	-	TERMIJNREKENING	Individuele Handtekening	⋮
<input type="checkbox"/> BE55 0553 0080 0544	-	TERMIJNREKENING	Individuele Handtekening	⋮

Volmachthouders

Handtekeningregels

Beheer volmachten



Van zodra u deze actie selecteert krijgt u een overzicht van alle volmachthouders op deze specifieke rekening.

< Terug naar Volmachten

**Volmachthouders** Beheer volmachten

Rekeningnummer	Benaming rekening	Type rekening	Type handtekeningregel
BE85 0552 1841 4606	termijnrek ççâ-êé\$giz@@@	TERMJUNREKENING	Individuele Handtekening

Naam Voornaam	Type volmacht	Status	Begindatum	Einddatum
GTU USMTG EUR ONTVANGER WILLY	Volmachthouder	INACTIEF ▲	02/04/1998	-
RAVIGNAT ISABELLE	Volmachthouder	ACTIEF	14/04/2009	
DENEFF TIM	Volmachthouder	ACTIEF	18/09/2013	
BORLOO INA	Volmachthouder	ACTIEF	26/05/2014	-

Handtekeningregels

Detail

Verwijderen volmachthouder

Vanuit dit overzicht zijn volgende acties mogelijk:

- Beheer volmachten
- Acties op niveau van de rekening
- Acties op niveau van de volmachthouder

### Beheer volmachten

U kan ook hier een digitale aanvraag doen voor het beheer van de volmachten op deze specifieke rekening.

< Terug naar Volmachten

**Volmachthouders** Beheer volmachten

Rekeningnummer	Benaming rekening	Type rekening	Type handtekeningregel
BE85 0552 1841 4606	termijnrek ççâ-êé\$giz@@@	TERMJUNREKENING	Individuele Handtekening

Naam Voornaam	Type volmacht	Status	Begindatum	Einddatum
GTU USMTG EUR ONTVANGER WILLY	Volmachthouder	INACTIEF ▲	02/04/1998	-
RAVIGNAT ISABELLE	Volmachthouder	ACTIEF	14/04/2009	
DENEFF TIM	Volmachthouder	ACTIEF	18/09/2013	
BORLOO INA	Volmachthouder	ACTIEF	26/05/2014	-

Handtekeningregels

Detail

Verwijderen volmachthouder

In hoofdstuk 5 vindt u een gedetailleerde beschrijving van de actie “Beheer volmachten”. De selectie van de rekening hebt u al eerder gemaakt, deze stap komt dus niet meer aan bod.

## Handtekeningregels

< Terug naar Volmachten

**Volmachthouders** Beheer volmachten

Rekeningnummer	Benaming rekening	Type rekening	Type handtekeningregel
BE85 0552 1841 4606	termijnrek cca-ee\$giz@@@	TERMIJNREKENING	Individuele Handtekening

Naam Voornaam	Type volmacht	Status	Begindatum	Einddatum
GTU USMTG EUR ONTVANGER WILLY	Volmachthouder	INACTIEF ▲	02/04/1998	-
RAVIGNAT ISABELLE	Volmachthouder	ACTIEF	14/04/2009	-
DENEUF TIM	Volmachthouder	ACTIEF	18/09/2013	-
BORLOO INA	Volmachthouder	ACTIEF	26/05/2014	-

Handtekeningregels

Detail

Verwijderen volmachthouder

Een pdf met de handtekeningregels op deze rekening kan u downloaden via de iconen naast de rekening (Voor rekeningen waarop u een restrictie hebt in BelfiusWeb en voor CMI-rekeningen is dit niet mogelijk):

Ofwel rechtstreeks met het icoon 

Ofwel met de tab “Handtekeningregels” via het icoon 

## Acties op niveau van de volmachthouder

### Detail

< Terug naar Volmachten

**Volmachthouders** Beheer volmachten

Rekeningnummer	Benaming rekening	Type rekening	Type handtekeningregel
BE85 0552 1841 4606	termijnrek cca-ee\$giz@@@	TERMIJNREKENING	Individuele Handtekening

Naam Voornaam	Type volmacht	Status	Begindatum	Einddatum
GTU USMTG EUR ONTVANGER WILLY	Volmachthouder	INACTIEF ▲	02/04/1998	-
RAVIGNAT ISABELLE	Volmachthouder	ACTIEF	14/04/2009	-
DENEUF TIM	Volmachthouder	ACTIEF	18/09/2013	-
BORLOO INA	Volmachthouder	ACTIEF	26/05/2014	-

Handtekeningregels

Detail

Verwijderen volmachthouder

Per volmachthouder kan u een detail opvragen van zijn volmacht op deze rekening.

Dit kan via de iconen naast de volmachthouder:

Ofwel rechtstreeks met het icoon 

Ofwel met de tab “Detail” via het icoon 

✕
Volmacht  
ISABELLE RAVIGNAT - BE85 0552 1841 4606

**Naam**  
[Redacted]

**Adres**  
[Redacted]

BELGIE

**Geboortedatum**  
07/07/1977

**Volmacht**

Volmacht op BE85 0552 1841 4606	Benaming rekening termijnrek ççà-èé\$giz@@@	Toegang via BelfiusWeb Ja
Type volmacht Volmachthouder	Status ACTIEF	
Volmacht actief sinds 14/04/2009	tot -	

**Handtekeningregels**

Type handtekeningregel  
Individuele Handtekening

[Downloaden](#)

Op het detail van de volmacht hebt u nog eens de mogelijkheid om de pdf met de handtekeningregels te downloaden: [Downloaden](#) . (Voor rekeningen waarop u een restrictie hebt in BelfiusWeb en voor CMI-rekeningen is dit niet mogelijk)

### Verwijderen volmachthouder

< Terug naar Volmachten

**Volmachthouders**
Beheer volmachten

Rekeningnummer	Benaming rekening	Type rekening	Type handtekeningregel
BE85 0552 1841 4606	termijnrek ççà-èé\$giz@@@	TERMIJNREKENING	Individuele Handtekening

Handtekeningregels

Naam Voornaam	Type volmacht	Status	Begindatum	Einddatum
GTU USMTG EUR ONTVANGER WILLY	Volmachthouder	INACTIEF ▲	02/04/1998	-
RAVIGNAT ISABELLE	Volmachthouder	ACTIEF	14/04/2009	-
DENEUF TIM	Volmachthouder	ACTIEF	18/09/2013	-
BORLOO INA	Volmachthouder	ACTIEF	26/05/2014	-

U kan een digitale aanvraag sturen om een specifieke volmachthouder te verwijderen van deze rekening. Dit kan via de iconen naast de volmachthouder:

Ofwel rechtstreeks met het icoon

Ofwel met de tab "Verwijderen volmachthouder" via het icoon

U krijgt onmiddellijk een overzichtsscherm met vermelding van de rekening en de volmachthouder die u wenst te verwijderen.

Deze aanvraag wordt verstuurd naar uw Servicing Officer of het e-banking center.  
Hier kan u bijkomende bewijsstukken opladen zoals statuten of een PV. Er is ook een vak voorzien om extra info mee te geven met betrekking tot deze aanvraag.

✕
**Aanvraag schrappen volmacht**  
GTU USMTG EUR ONTVANGER WILLY

Deze informatie zal worden verstuurd naar het e-banking center. U wordt voor verdere opvolging gecontacteerd.  
U kan hier bewijsstukken (pv, statuten...) opladen en een beschrijving van de gewenste wijzigingen geven.

**Rekeningen**

BE85 0552 1841 4606	TERMIJNREKENING
---------------------	-----------------

Bestandsnaam	Grootte	Status
<p>Selecteer je bestand of sleep het hier</p>		

Toegelaten bestandstypes : txt, pdf, doc, docx, xls,xlsx, ppt, pptx, jpg, jpeg, bmp, eid, tif, tiff, zip, csv, htm, html, xml, rtf, msg, gif

**Beschrijf hier de gewenste wijzigingen m.b.t. het verwijderen van de volmachthouder:**

Verzenden

## Handtekeningregels

Terug op het overzichtsscherm van de rekeningen.

**Volmachten**
Beheer volmachten Export

Filter

Rekeningnummer	Benaming rekening	Type rekening	Type handtekeningregel
<input type="checkbox"/> BE85 0552 1841 4606	termijnrek cca-èe\$giz@@@	TERMIJNREKENING	Individuele Handtekening
<input type="checkbox"/> BE19 0552 1841 5212	USOTV quid export online ?	TERMIJNREKENING	Individuele Handtekening
<input type="checkbox"/> BE24 0553 0079 9938	-	TERMIJNREKENING	Individuele Handtekening <div style="border: 1px solid red; border-radius: 5px; padding: 2px; font-size: x-small;">             Volmachthouders              Handtekeningregels              Beheer volmachten           </div>
<input type="checkbox"/> BE55 0553 0080 0544	-	TERMIJNREKENING	Individuele Handtekening

U kan een pdf met de handtekeningregels downloaden via de iconen naast de rekening  
(Voor rekeningen waarop u een restrictie hebt in BelfiusWeb en voor CMI-rekeningen is dit niet mogelijk):

Ofwel rechtstreeks met het icoon

Ofwel met de tab "Handtekeningregels" via het icoon

## Beheer volmachten

Volmachten

Rekeningen Volmachthouders

Filter

Rekeningnummer	Benaming rekening	Type rekening	Type handtekeningregel
<input type="checkbox"/> BE85 0552 1841 4606	termijnrek ççà-èè\$giz@@@	TERMIJNREKENING	Individuele Handtekening
<input type="checkbox"/> BE19 0552 1841 5212	USOTV quid export online ?	TERMIJNREKENING	Individuele Handtekening
<input type="checkbox"/> BE24 0553 0079 9938	-	TERMIJNREKENING	Individuele Handtekening
<input type="checkbox"/> BE55 0553 0080 0544	-	TERMIJNREKENING	Individuele Handtekening

Beheer volmachten Export

U kan ook hier een digitale aanvraag doen voor het beheer van de volmachten op deze specifieke rekening. Dit kan via de iconen naast de rekening:

Ofwel rechtstreeks met het icon

Ofwel met de tab “Beheer volmachten” via het icon

In **hoofdstuk 5** vindt u een gedetailleerde beschrijving van de actie “Beheer volmachten”. U beheert hier de volmachten voor een specifieke rekening, de selectie van de rekening hebt u dus al gemaakt, deze stap komt dus niet meer aan bod.

## B. Overzicht Volmachthouders

Hier krijgt u een overzicht van alle volmachthouders op alle rekeningen van de entiteit.

Volmachten

Rekeningen Volmachthouders

Volmachthouder

Volmachthouder
GTU USMTG EUR ONTVANGER WILLY
RAVIGNAT ISABELLE
DENEFF TIM
BORLOO INA
DEGUELDRE MARIANNE
HENDRICK GUY LJ
GTU USMTG EUR DE VRIENDT MARCEL

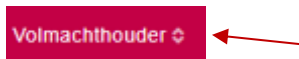
Beheer volmachten Export

Vanuit dit overzicht zijn volgende acties mogelijk:

- Alfabetische sortering volmachthouders
- Beheer volmachten
- Export
- Acties op niveau van de volmachthouder

## Alfabetische sortering volmachthouders

U kan de lijst met volmachthouders alfabetisch laten sorteren door op de pijltjes naast “Volmachthouder” te klikken:



## Beheer volmachten



U kan hier een digitale aanvraag doen om de volmachten te beheren.

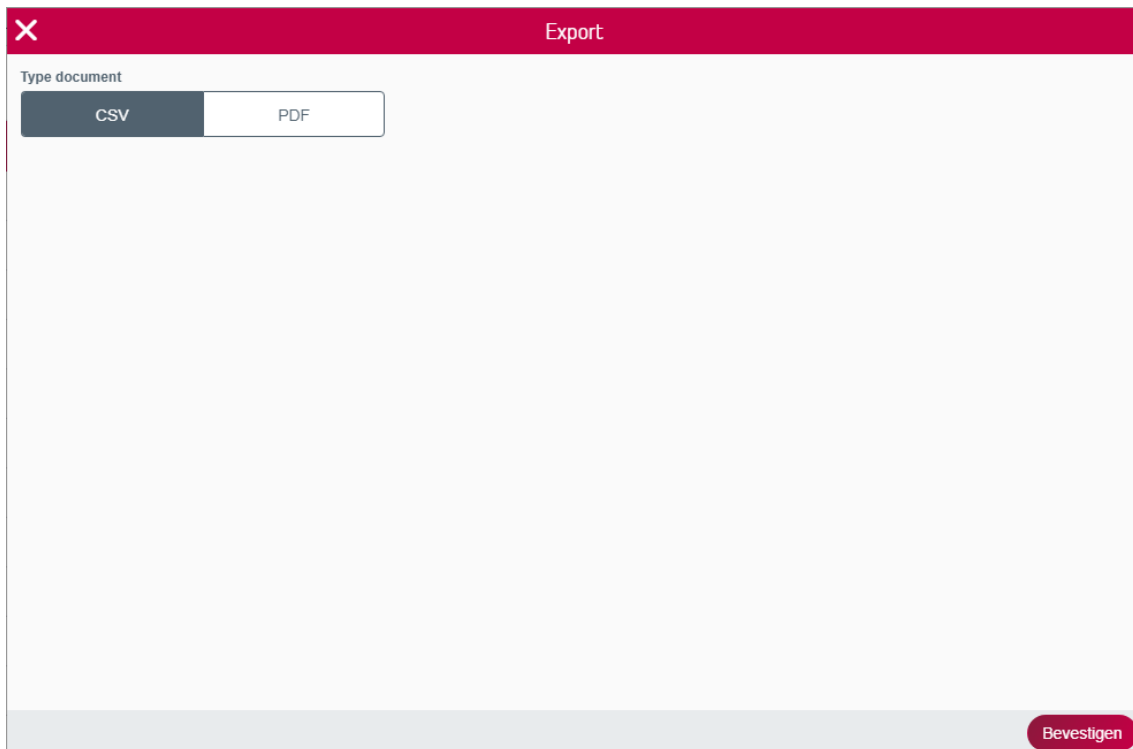
In hoofdstuk 5 vindt u een gedetailleerde beschrijving van de actie “Beheer volmachten”.

## Export



Via de knop “Export” rechts bovenaan kan u een bestand downloaden met een overzicht van alle rekeningen van de entiteit met telkens de bijhorende volmachthouders en handtekeningregels.

Twee types bestanden zijn mogelijk: csv en pdf.



## Acties op niveau van de volmachthouder

### Verwijderen volmachthouder



Per volmachthouder kan u digitaal een aanvraag doen om zijn volmachten te schrappen op “alle” rekeningen van de entiteit.

Dit kan via de iconen naast de volmachthouder:

Ofwel rechtstreeks met het icoon 

Ofwel met de tab “Verwijderen volmachthouder” via het icoon 

U krijgt onmiddellijk een overzichtsscherm met vermelding dat u de volmachthouder wenst te schrappen op alle rekeningen van de entiteit.

Deze aanvraag wordt verstuurd naar uw Servicing Officer of het e-banking center.

Hier kan u bijkomende bewijsstukken opladen zoals statuten of een PV. Er is ook een vak voorzien om extra info mee te geven betreffende deze aanvraag.

**Aanvraag schrappen volmacht**  
GTU USMTG EUR ONTVANGER WILLY

Deze informatie zal worden verstuurd naar het e-banking center. U wordt voor verdere opvolging gecontacteerd.  
U kan hier bewijsstukken (pv, statuten...) opladen en een beschrijving van de gewenste wijzigingen geven.  
De volmacht van GTU USMTG EUR ONTVANGER WILLY zal op alle rekeningen geschrapt worden.

Bestandsnaam	Grootte	Status
<div></div> <p>Selecteer je bestand of sleep het hier</p>		

Toegelaten bestandstypes : txt, pdf, doc, docx, xls, xlsx, ppt, pptx, jpg, jpeg, bmp, eid, tif, tiff, zip, csv, htm, html, xml, rtf, msg, gif

**Beschrijf hier de gewenste wijzigingen m.b.t. het verwijderen van de volmachthouder:**

Verzenden

## Rekeningen

**Volmachten**

Beheer volmachten Export

Rekeningen

Volmachthouders

Volmachthouder
GTU USMTG EUR ONTVANGER WILLY
RAVIGNAT ISABELLE
DENEUF TIM
BORLOO INA
DEGUELDRE MARIANNE
HENDRIX GUY LJ
GTU USMTG EUR DE VRIENDT MARCEL

Per volmachthouder kan u een lijst opvragen van de rekeningen waarop deze persoon een volmacht heeft binnen de entiteit.

Dit kan via de iconen naast de volmachthouder:

Ofwel rechtstreeks met het icoon

Ofwel met de tab "Rekeningen" via het icoon



U komt in een nieuw scherm terecht:

< Terug naar Volmachten

### Volmachtenbeheer voor WAHNI FATIMAN

Filter Beheer volmachten

Rekeningnummer	Benaming rekening	Type handtekeningregel	Type volmacht	Status	Begindatum	
<input type="checkbox"/> 056-3227947-66	-	Individuele Handtekening	Volmachthouder	ACTIEF	28/01/2020	> 🗑️ ⋮
<input type="checkbox"/> 056-3227951-70	-	2 Gezamenlijke Handtekeningen	Volmachthouder	ACTIEF		> Detail
<input type="checkbox"/> 056-3227952-71	-	Individuele Handtekening	Volmachthouder	ACTIEF		Verwijder Volmachten
<input type="checkbox"/> 056-3227961-80	-	Individuele Handtekening	Volmachthouder	ACTIEF	28/01/2020	⋮
<input type="checkbox"/> 056-3228049-71	-	Specifieke Handtekeningregel	Volmachthouder	ACTIEF	31/01/2020	⋮
<input type="checkbox"/> BE36 0683 0069 5781	CPTE REGR.REC.GAR.LOC	Individuele Handtekening	Volmachthouder	ACTIEF	17/04/2019	⋮
<input type="checkbox"/> BE05 0683 0084 0675	11/01 16u28 usotv2	Individuele Handtekening	Volmachthouder	ACTIEF	09/05/2019	⋮
<input type="checkbox"/> Alle selecteren (7)						<span>Verwijder Volmachten</span>

Vanuit dit overzicht zijn volgende acties mogelijk:

- Filter
- Beheer volmachten
- Acties op niveau van een rekening
- Verwijderen volmachten (op één specifieke rekening)
- Verwijderen volmachten (op een selectie van rekeningen)

#### Filter

< Terug naar Volmachten

### Volmachtenbeheer voor WAHNI FATIMAN

**Filter** Beheer volmachten

Rekeningnummer	Benaming rekening	Type handtekeningregel	Type volmacht	Status	Begindatum	
<input type="checkbox"/> 056-3227947-66	-	Individuele Handtekening	Volmachthouder	ACTIEF	28/01/2020	> 🗑️ ⋮
<input type="checkbox"/> 056-3227951-70	-	2 Gezamenlijke Handtekeningen	Volmachthouder	ACTIEF		> Detail
<input type="checkbox"/> 056-3227952-71	-	Individuele Handtekening	Volmachthouder	ACTIEF		Verwijder Volmachten
<input type="checkbox"/> 056-3227961-80	-	Individuele Handtekening	Volmachthouder	ACTIEF	28/01/2020	⋮
<input type="checkbox"/> 056-3228049-71	-	Specifieke Handtekeningregel	Volmachthouder	ACTIEF	31/01/2020	⋮
<input type="checkbox"/> BE36 0683 0069 5781	CPTE REGR.REC.GAR.LOC	Individuele Handtekening	Volmachthouder	ACTIEF	17/04/2019	⋮
<input type="checkbox"/> BE05 0683 0084 0675	11/01 16u28 usotv2	Individuele Handtekening	Volmachthouder	ACTIEF	09/05/2019	⋮
<input type="checkbox"/> Alle selecteren (7)						<span>Verwijder Volmachten</span>

U kan met behulp van deze filter een rekening zoeken op basis van "Rekeningnummer", "Benaming", Type volmacht of Status (van de volmacht).

X
Filter

Rekeningnummer

Benaming

Type volmacht

Alle

Status

Alle

Filter leegmaken
Filteren

## Beheer volmachten

< Terug naar Volmachten

Volmachtenbeheer voor WAHNI FATIMAN

Filter

Beheer volmachten

Rekeningnummer	Benaming rekening	Type handtekeningregel	Type volmacht	Status	Begindatum	
<input type="checkbox"/> 056-3227947-66	-	Individuele Handtekening	Volmachthouder	ACTIEF	28/01/2020	Detail
<input type="checkbox"/> 056-3227951-70	-	2 Gezamenlijke Handtekeningen	Volmachthouder	ACTIEF		Verwijder Volmachten
<input type="checkbox"/> 056-3227952-71	-	Individuele Handtekening	Volmachthouder	ACTIEF		
<input type="checkbox"/> 056-3227961-80	-	Individuele Handtekening	Volmachthouder	ACTIEF	28/01/2020	
<input type="checkbox"/> 056-3228049-71	-	Specifieke Handtekeningregel	Volmachthouder	ACTIEF	31/01/2020	
<input type="checkbox"/> BE36 0683 0069 5781	CPTE REGR.REC.GAR.LOC	Individuele Handtekening	Volmachthouder	ACTIEF	17/04/2019	
<input type="checkbox"/> BE05 0683 0084 0675	11/01 16u28 us0tv2	Individuele Handtekening	Volmachthouder	ACTIEF	09/05/2019	
<input type="checkbox"/> Alle selecteren (7)						Verwijder Volmachten

U kan een digitale aanvraag doen voor het beheer van de volmachten voor deze specifieke volmachthouder.

In hoofdstuk 5 vindt u een gedetailleerde beschrijving van de actie "Beheer volmachten". U beheert hier de volmachten voor een specifieke volmachthouder, de selectie van de volmachthouder hebt u dus al gemaakt, deze stap komt dus niet meer aan bod.

## Acties op niveau van een rekening

### Detail

< Terug naar Volmachten

### Volmachtenbeheer voor WAHNI FATIMAN

Filter Beheer volmachten


Rekeningnummer	Benaming rekening	Type handtekeningregel	Type volmacht	Status	Begindatum	
<input type="checkbox"/> 056-3227947-66	-	Individuele Handtekening	Volmachthouder	ACTIEF	28/01/2020	  
<input type="checkbox"/> 056-3227951-70	-	2 Gezamenlijke Handtekeningen	Volmachthouder	ACTIEF		 Detail  
<input type="checkbox"/> 056-3227952-71	-	Individuele Handtekening	Volmachthouder	ACTIEF		 Verwijder Volmachten 
<input type="checkbox"/> 056-3227961-80	-	Individuele Handtekening	Volmachthouder	ACTIEF	28/01/2020	
<input type="checkbox"/> 056-3228049-71	-	Specifieke Handtekeningregel	Volmachthouder	ACTIEF	31/01/2020	
<input type="checkbox"/> BE36 0683 0069 5781	CPTE REGR.REC.GAR.LOC	Individuele Handtekening	Volmachthouder	ACTIEF	17/04/2019	
<input type="checkbox"/> BE05 0683 0084 0675	11/01 16u28 usotv2	Individuele Handtekening	Volmachthouder	ACTIEF	09/05/2019	
<input type="checkbox"/> Alle selecteren (7)						<span>Verwijder Volmachten</span>

Per rekening kan u een detail opvragen van de volmacht die deze specifieke volmachthouder heeft.

Dit kan via de iconen naast de rekening:

Ofwel rechtstreeks met het icoon 

Ofwel met de tab "Detail" via het icoon 



**Volmacht**  
ISABELLE RAVIGNAT - BE85 0552 1841 4606

**Naam**  
[Redacted]

**Adres**  
[Redacted]

**BELGIE**

**Geboortedatum**  
07/07/1977

**Volmacht**

**Volmacht op**  
BE85 0552 1841 4606

**Type volmacht**  
Volmachthouder

**Volmacht actief sinds**  
14/04/2009

**Benaming rekening**  
termijnrek ççà-èè'\$gjz@@@|


**Status**  
ACTIEF

**tot**  
-

**Toegang via BelfiusWeb**  
Ja

**Handtekeningregels**

**Type handtekeningregel**  
Individuele Handtekening

 [Downloaden](#)

Op het detail van de volmacht heeft u nog eens de mogelijkheid om de pdf met de handtekeningregels te downloaden: [Downloaden](#) . (Voor rekeningen waarop u een restrictie hebt in BelfiusWeb en voor CMI-rekeningen is dit niet mogelijk):

### Verwijderen volmachten (op één specifieke rekening)

< Terug naar Volmachten

**Volmachtenbeheer voor WAHNI FATIMAN**

Filter Beheer volmachten

Rekeningnummer	Benaming rekening	Type handtekeningregel	Type volmacht	Status	Begindatum	
<input type="checkbox"/> 056-3227947-66	-	Individuele Handtekening	Volmachtouder	ACTIEF	28/01/2020	
<input type="checkbox"/> 056-3227951-70	-	2 Gezamenlijke Handtekeningen	Volmachtouder	ACTIEF		
<input type="checkbox"/> 056-3227952-71	-	Individuele Handtekening	Volmachtouder	ACTIEF		
<input type="checkbox"/> 056-3227961-80	-	Individuele Handtekening	Volmachtouder	ACTIEF	28/01/2020	
<input type="checkbox"/> 056-3228049-71	-	Specifieke Handtekeningregel	Volmachtouder	ACTIEF	31/01/2020	
<input type="checkbox"/> BE36 0683 0069 5781	CPTE REGR REC GAR LOC	Individuele Handtekening	Volmachtouder	ACTIEF	17/04/2019	
<input type="checkbox"/> BE05 0683 0084 0675	11/01 16u28 usolv2	Individuele Handtekening	Volmachtouder	ACTIEF	09/05/2019	
<input type="checkbox"/> Alle selecteren (7)						<span>Verwijder Volmachten</span>

U kan een digitale aanvraag doen om deze volmachthouder te verwijderen van één specifieke rekening.

Dit kan via de iconen naast de rekening:

Ofwel rechtstreeks met het icoon 

Ofwel met de tab "Verwijderen volmachthouder" via het icoon 

U krijgt onmiddellijk een overzichtsscherm met vermelding dat u deze volmachthouder wenst te schrappen op deze specifieke rekening.

Deze aanvraag wordt verstuurd naar uw Servicing Officer of het e-banking center.

Hier kan u bijkomende bewijsstukken opladen zoals statuten of een PV. Er is ook een vak voorzien om extra info mee te geven met betrekking tot deze aanvraag.

## Verwijderen volmachten (op een selectie van rekeningen)

< Terug naar Volmachten

### Volmachtenbeheer voor WAHNI FATIMAN

Filter Beheer volmachten

Rekeningnummer =

Rekeningnummer	Benaming rekening	Type handtekeningregel	Type volmacht	Status	Begindatum	
<input type="checkbox"/> 056-3227947-66	-	Individuele Handtekening	Volmachthouder	ACTIEF	28/01/2020	⋮
<input type="checkbox"/> 056-3227951-70	-	2 Gezamenlijke Handtekeningen	Volmachthouder	ACTIEF	28/01/2020	⋮
<input type="checkbox"/> 056-3227952-71	-	Individuele Handtekening	Volmachthouder	ACTIEF	28/01/2020	⋮
<input checked="" type="checkbox"/> 056-3227961-80	-	Individuele Handtekening	Volmachthouder	ACTIEF	28/01/2020	⋮
<input checked="" type="checkbox"/> 056-3228049-71	-	Specifieke Handtekeningregel	Volmachthouder	ACTIEF	31/01/2020	⋮
<input checked="" type="checkbox"/> BE36 0683 0069 5781	CPTÉ REGR.REC GAR.LOC	Individuele Handtekening	Volmachthouder	ACTIEF	17/04/2019	⋮
<input type="checkbox"/> BE05 0683 0084 0675	11/01 16u28 usotv2	Individuele Handtekening	Volmachthouder	ACTIEF	09/05/2019	⋮
<input type="checkbox"/> Alle selecteren (7)						<span>Verwijder Volmachten</span>

U kan een digitale aanvraag doen om deze volmachthouder te verwijderen van een selectie van rekeningen. U selecteert één of meerdere rekeningen en klikt vervolgens op

**Verwijder Volmachten**

U krijgt onmiddellijk een overzichtsscherm met vermelding dat u deze volmachthouder wenst te schrappen op de geselecteerde rekeningen.

Deze aanvraag wordt verstuurd naar uw Servicing Officer of het e-banking center.

Hier kan u bijkomende bewijsstukken opladen zoals statuten of een PV. Er is ook een vak voorzien om extra info mee te geven met betrekking tot deze aanvraag.

## 5. De actie “Beheer volmachten” in detail.

Hier volgt een volledige beschrijving van de actie “Beheer volmachten”. Het beheren van de volmachten houdt in dat u ofwel een volmachthouder kan toevoegen ofwel enkel handtekeningregels gaat wijzigen. Om een volmachthouder te verwijderen dient u de stappen te volgen beschreven op [pagina 10, 14 en 19](#).

Bij elke aanvraag om een volmachthouder toe te voegen moet een selectie gebeuren van die volmachthouder en van de rekening(en) waarvoor u deze aanvraag wenst te doen. Ook bij elke aanvraag van een wijziging van de handtekeningregels dient een selectie te gebeuren van de desbetreffende rekeningen. In een aantal gevallen zal u geen rekeningen of volmachthouder meer hoeven te selecteren omdat u die keuze al aangaf in voorgaande stappen.

Bij het aanklikken van de knop “Beheer volmachten” komt u terecht in het scherm “Beheer volmachten – Type aanvraag”. Hier geeft u aan of u een volmachthouder wenst toe te voegen of enkel de handtekeningregels wenst te wijzigen.



**Beheer volmachten**  
Type aanvraag

U kan hier ofwel een nieuwe volmachthouder toevoegen, ofwel enkel de handtekeningregels wijzigen. Kiest u ervoor om een volmachthouder toe te voegen, dan zal u ook de mogelijkheid hebben om eventuele wijzigingen in de handtekeningregels aan te brengen.

  
Toevoegen van een  
volmachthouder

  
Enkel handtekeningregels  
wijzigen

## A. Type aanvraag: Toevoegen van een volmachthouder

### Toevoegen van een volmachthouder

Kiest u voor “Toevoegen van een volmachthouder” dan kan u in het scherm “Beheer volmachten – Toevoegen van een volmachthouder” een keuze maken uit alle bestaande volmachthouders op de rekeningen van de entiteit of een nieuwe volmachthouder toevoegen.

The screenshot shows a web interface titled "Beheer volmachten" with a subtitle "Toevoegen van een volmachthouder". At the top, there is a red header bar with a close button (X) and the title. Below the header, a instruction reads: "Selecteer de bestaande volmachthouder. Gebruik het zoekveld om te filteren, of creëer een nieuwe volmachthouder." There is a search bar labeled "Zoeken" with a magnifying glass icon and a button labeled "Nieuwe Volmachthouder". Below the search bar is a table with a header "Volmachthouder" and a list of names, each preceded by a radio button. The names are: GTU USMTG EUR ONTVANGER WILLY, RAVIGNAT ISABELLE, DENEUF TIM, BORLOO INA, DEGUELDRE MARIANNE (which is selected), HENDRIX GUY LJ, GTU USMTG EUR DE VRIENDT MARCEL, USMTG MOORTGAT ANNE, USMTG LAMBERT JEAN POL, GTUVAN DEN BROECK WENDY, and USER VANWALLEGHEM CARINE. At the bottom, there are two buttons: "< Terug" and "Selecteer Rekeningen".

Volmachthouder
<input type="radio"/> GTU USMTG EUR ONTVANGER WILLY
<input type="radio"/> RAVIGNAT ISABELLE
<input type="radio"/> DENEUF TIM
<input type="radio"/> BORLOO INA
<input checked="" type="radio"/> DEGUELDRE MARIANNE
<input type="radio"/> HENDRIX GUY LJ
<input type="radio"/> GTU USMTG EUR DE VRIENDT MARCEL
<input type="radio"/> USMTG MOORTGAT ANNE
<input type="radio"/> USMTG LAMBERT JEAN POL
<input type="radio"/> GTUVAN DEN BROECK WENDY
<input type="radio"/> USER VANWALLEGHEM CARINE

### Een “bestaande” volmachthouder toevoegen

U krijgt een lijst met alle bestaande volmachthouders op de rekeningen van de entiteit. U kan hieruit één volmachthouder selecteren door de persoon aan te stippen.

Om snel een volmachthouder terug te vinden in de lijst kan u gebruikmaken van de zoekfunctie bovenaan of kan u de lijst alfabetisch laten sorteren.

Een alfabetische sortering gebeurt door op de pijltjes te klikken naast “Volmachthouder”



Na selectie van de volmachthouder gaat u naar het volgende scherm om de rekening(en) te selecteren.

Een “nieuwe” volmachthouder toevoegen



Beheer volmachten  
Toevoegen van een volmachthouder

Selecteer de bestaande volmachthouder. Gebruik het zoekveld om te filteren, of creëer een nieuwe volmachthouder.


Zoeken

Nieuwe Volmachthouder

Volmachthouder
<input type="radio"/> GTU USMTG EUR ONTVANGER WILLY
<input type="radio"/> RAVIGNAT ISABELLE
<input type="radio"/> DENEFF TIM

Wenst u een “nieuwe” volmachthouder toe te voegen, dan dient u deze persoon eerst te identificeren. In het scherm “Beheer volmachten – Type identificatie” hebt u de keuze om de elektronische identiteitskaart in te lezen of de identiteitsgegevens manueel in te vullen als u niet beschikt over een elektronische identiteitskaart.






Beheer volmachten


Type Identificatie

Nieuwe volmachthouder identificeren


Hoe wordt een volmachthouder geïdentificeerd?



Identiteitskaart inlezen



Manueel invullen

 Terug

a) Identiteitskaart inlezen

Het inlezen van de identiteitskaart kan via de geconnecteerde kaartlezer van BelfiusWeb.

Na het inlezen krijgt u de gegevens van deze persoon op uw scherm. De burgerlijke staat dient nog manueel ingevuld te worden. Vervolgens klikt u op "Ga verder".

U komt vervolgens in het scherm voor de selectie van de rekeningen.

b) Manueel invullen

Kies deze werkwijze enkel wanneer u niet beschikt over een elektronische identiteitskaart.

Indien u kiest om de gegevens manueel in te vullen dan krijgt u volgend scherm:

X

Beheer volmachten  
Identificatie

Naam

Voornaam

Andere voornamen

Type identiteitsdocument

IDENTITEITSKAART BELG

Kaartnummer

Geldig van

Geldig tot

DD/MM/JJJJ

DD/MM/JJJJ

Rijksregisternummer

Geslacht

Man

Vrouw

Geboortedatum

DD/MM/JJJJ

Terug

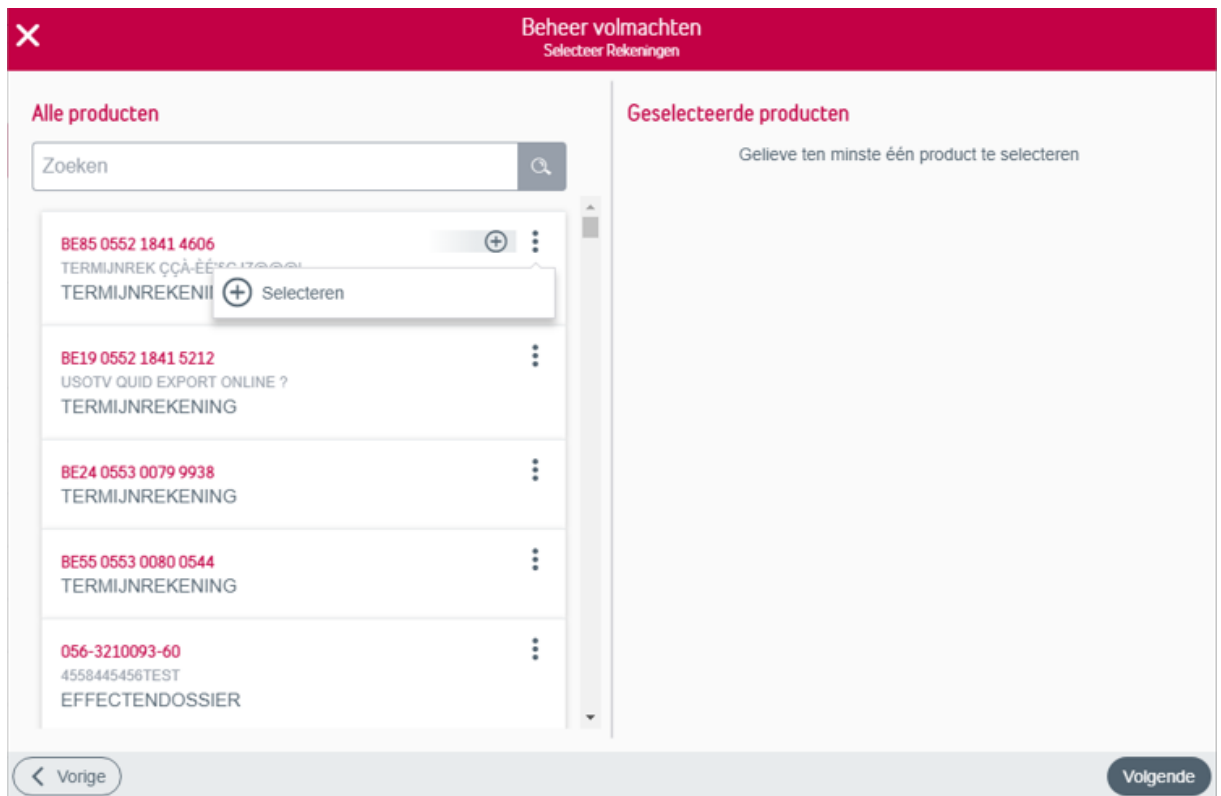
Ga verder


Vul alle velden aan en hou een geldig identiteitsdocument bij de hand. Op het einde van deze aanvraag wordt u immers gevraagd om een kopie van dit identiteitsdocument op te laden. Deze gegevens zullen manueel verwerkt worden.

Wanneer u op “Ga verder” klikt, komt u in het scherm voor de selectie van de rekening(en).

## Selectie van de rekeningen


Vervolgens selecteert u de rekeningen in het scherm “Beheer volmachten – Selecteer Rekeningen”



Door met de cursor te bewegen over de rekeningen wordt het icoontje  zichtbaar dat toelaat de rekening te selecteren. U kan tot maximaal 10 rekeningen selecteren.

U kan ook via het icoon  de rekening selecteren.

Via de zoekfunctie kan u een specifiek rekeningnummer opzoeken en vervolgens selecteren.

Van zodra er geselecteerde rekeningen zijn, heeft u ook de mogelijkheid deze te deselecteren. Dit kan één voor één: door met de cursor te bewegen over de geselecteerde rekeningen wordt het icoontje  zichtbaar dat toelaat de rekening te deselecteren.

Opnieuw kan dit via het icoon  naast de rekening.

Wil u alle geselecteerde rekeningen deselecteren dan maakt u best gebruik van

 [Alles deselecteren](#)

Is uw selectie in orde, dan klikt u op “Volgende”.

×

Beheer volmachten

Selecteer Rekeningen

Alle producten

Zoeken

BE85 0552 1841 4606

TERMIJNREK ÇÇÀ-ÈÈ\$GJZ@@@

TERMIJNREKENING

BE24 0553 0079 9938

TERMIJNREKENING

056-3210093-60

4558445456TEST

EFFECTENDOSSIER

056-3227946-65

EFFECTENDOSSIER

056-3227947-66

EFFECTENDOSSIER

Geselecteerde producten

⊖ Alles deselecteren

BE19 0552 1841 5212

USOTV QUID EXPORT ONLINE

TERMIJNREKENING

⊖ Deselecteren

BE55 0553 0080 0544

TERMIJNREKENING

< Vorige

Volgende

## Samenvatting van de aanvraag

U komt nu terecht in een overzichtsscherm. Hier staat een samenvatting van uw aanvraag. Deze aanvraag wordt verstuurd naar uw Servicing Officer of het e-banking center. Hier kan u bijkomende bewijsstukken opladen zoals statuten of een PV. Indien u voor de identificatie van een nieuwe volmachthouder gebruik gemaakt heeft van manuele identificatie dan dient u hier ook het identiteitsdocument op te laden. Er is ook een vak voorzien om extra info mee te geven met betrekking tot deze aanvraag.

**Aanvraag nieuwe volmacht**  
 BORLOO INA

Deze informatie zal worden verstuurd naar het e-banking center. U wordt voor verdere opvolging gecontacteerd.  
 U kan hier bewijsstukken (pv, statuten...) opladen en een beschrijving van de gewenste wijzigingen geven (ook m.b.t. wijziging handtekeningregels).

Rekeningen	
BE19 0552 1841 5212	TERMIJNREKENING
BE55 0553 0080 0544	TERMIJNREKENING

Bestandsnaam	Grootte	Status
 Selecteer je bestand of sleep het hier		

Toegelaten bestandstypes : txt, pdf, doc, docx, xls, xlsx, ppt, pptx, jpg, jpeg, bmp, eid, tif, tiff, zip, csv, htm, html, xml, rtf, msg, gif

**Beschrijf hier de gewenste wijzigingen m.b.t. de toevoeging van de volmachthouder:**

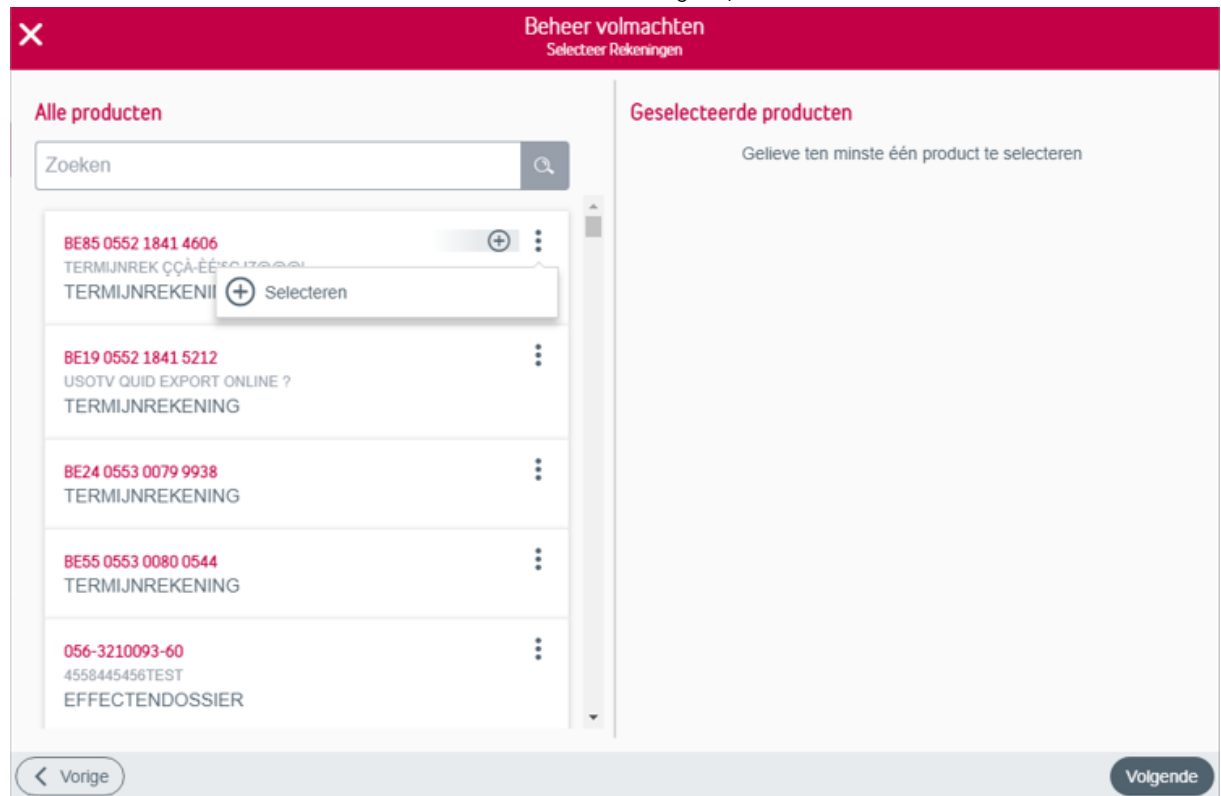
< Terug
Verzenden


## B. Type aanvraag: Enkel handtekeningregels wijzigen

U wenst enkel handtekeningregels te wijzigen. U dient dus de rekening(en) te selecteren waarvoor u deze wijziging aanvraagt (tenzij dit al in eerdere stappen is gebeurd).

## Selecteer rekeningen


Via het scherm “Beheer volmachten – Selecteer Rekeningen”, maakt u de selectie.



Door met de cursor te bewegen over de rekeningen wordt het icoontje  zichtbaar dat toelaat de rekening te selecteren. U kan tot maximaal 10 rekeningen selecteren.

U kan ook via het icoon  de rekening selecteren.

Via de zoekfunctie kan u een specifiek rekeningnummer opzoeken en vervolgens selecteren.

Van zodra er geselecteerde rekeningen zijn, heeft u ook de mogelijkheid deze te deselecteren. Dit kan één voor één: door met de cursor te bewegen over de geselecteerde rekeningen wordt het icoontje  zichtbaar dat toelaat de rekening te deselecteren.

Opnieuw kan dit via het icoon  naast de rekening.

Wil u alle geselecteerde rekeningen deselecteren dan maakt u best gebruik van  Alles deselecteren

Is uw selectie in orde, dan klikt u op “Volgende”.

×

Beheer volmachten

Selecteer Rekeningen

Alle producten

Zoeken

Q

BE85 0552 1841 4606

TERMIJNREK ÇÇÄ-ÉE\$GJZ@@@I

TERMIJNREKENING

⋮

BE24 0553 0079 9938

TERMIJNREKENING

⋮

056-3210093-60

4558445456TEST

EFFECTENDOSSIER

⋮

056-3227946-65

EFFECTENDOSSIER

⋮

056-3227947-66

EFFECTENDOSSIER

⋮

Geselecteerde producten

⊖ Alles deselecteren

BE19 0552 1841 5212

USOTV QUID EXPORT ONLINE

TERMIJNREKENING

⊖ Deselecteren

⋮

BE55 0553 0080 0544

TERMIJNREKENING

⋮

< Vorige

Volgende

## Samenvatting aanvraag

U komt terecht in een overzichtsscherm: "Aanvraag wijzigen handtekeningregels".  
 De rekening(en) waarvoor u deze wijziging aanvraagt worden vermeld.  
 Deze aanvraag wordt verstuurd naar uw Servicing Officer of het e-banking center.  
 Hier kan u bijkomende bewijsstukken opladen zoals statuten of een PV. Maak gebruik van het tekstvak om een duidelijke beschrijving te geven van de gewenste wijzigingen m.b.t. de handtekeningregels.

X

Aanvraag wijziging handtekeningregels

Deze informatie zal worden verstuurd naar het e-banking center. U wordt voor verdere opvolging gecontacteerd.  
U kan hier bewijsstukken (pv, statuten...) opladen en een beschrijving van de gewenste wijzigingen geven.

Rekeningen	
BE85 0552 1841 4606	TERMIJNREKENING

Bestandsnaam	Grootte	Status
<div><div></div><div>Selecteer je bestand of sleep het hier</div></div>		

Toegelaten bestandstypes : txt, pdf, doc, docx, xls, xlsx, ppt, pptx, jpg, jpeg, bmp, eid, tif, tiff, zip, csv, htm, html, xml, rtf, msg, gif

**Beschrijf hier de gewenste wijzigingen m.b.t. de handtekeningregels:**

< Terug

Verzenden